

JETANIN JOURNAL

-PREVENT GENETIC DISORDER IN YOUR CHILDREN WITH PGT-M

ลูกไม่เป็นโรคด้วย PGT-M หยุดโรคไว้ที่รุ่นพ่อแม่

PLATELET RICH PLASMA (PRP) FOR THE TREATMENT OF INFERTILITY

PRP สำหรับการรักษา ภาวะมีบุตรยาก

SPERM FREEZING, IT'S MORE IMPORTANT THAN YOU THINK!

แช่แง็งอสุจิเก็บไว้ สำคัญกว่าที่คุณคิด иờiivvīvi อายุยิ่งน้อยยิ่งดี LESS IS MORE EGG FREEZING, THE YOUNGER THE BETTER

WORLD CHANGING, BE READY FOR YOUR NEXT GEN

Vitrolife 🦳

EMBRYOSCOPE+ TIME-LAPSE INCUBATOR

Embryoscope, an undisturbed environment keeping your embryos safe

Select the embryo with the highest chance with Embryoscope



THE NEW WAY

But with time-lapse technology, embryologists are able to monitor your embryos through the full course of their development without removing them from the safe environment of the incubator.



TIME-LAPSE CULTURE AND EVALUATION IMPROVE IVF SUCCESS



Improved implantation rate

Time-lapse improves your chances of transferring a viable embryo, resulting in increased clinical outcome.



Reduced pregnancy loss
 Selecting the most viable embryo for impli-

Selecting the most viable embryo for implantation also means reducing the percentage of pregnancies lost or aborted.



Distributor A.P.TEC (Thailand) Tel 662-9262428-30 http://aptecthailand.co.th

 Genetic Testing

 Orthrition

 Outbrittion

 <tr

Nutrient

Requirements

Eating

Habits

Cancer CANCEL

Body

Composition

Athletic

Performance

Injury Risk Cardio-

Metabolic

Health

Food

Intolerances

THA

Stem**Life**

Learn how your genes can affect:

Metabolism Mental focus Eating habits Food intolerances Body composition Nutrient requirements Exercise performance Aerobic capacity Pain tolerance Motivation Recovery Injury risk

The Leaders in Genetic Testing

LIVe

LiFed



GENEinsight[®]

High Dose IV Iron Therapy



(a) thai_stemLife

🕲 081 340 7676

www.thaistemlife.com
 info@thaistemlife.co.th

Delivering IRON into the bloodstream

NCREASES hemoglobin level¹⁻⁴
 CEDUCES fatigue⁵
 PTIMIZES women's health¹⁻⁴
 OVEL design allows for efficient delivery of iron⁶⁻⁹



CONTENTS Vol.12 No.1 Feb 2021



MEET THE EXPERTS

6 | **PRP สำหรับการรักษาภาวะมีบุตรยาก** Platelet Rich Plasma (PRP) for the Treatment of Infertility

TECH REVIEW

- **10** | คำถามที่มักถามบ่อยเกี่ยวกับการมีบุตร Q&A : Frequently asked questions
- 12แซ่แง็งไง่ อายุยิ่งน้อยยิ่งดีLess is more: Egg Freezing, the
younger the better
- **16** ลูกไม่เป็นโรคด้วย PGT-M หยุดโรคไว้ที่รุ่นพ่อแม่ Prevent genetic disorder in your children with PGT-M
- **20 แซ่แง็งอสุจิเก็บไว้ สำคัญกว่าที่คุณคิด** Sperm Freezing, It's more important than you think!

BASED ON TRUE STORIES

24	ความสุงที่สมบูรณ์แบบ
	"The Perfect Happiness"
28	สิ่งที่มีค่าที่สุดในชีวิต
	"The Precious Things in Life"
	LIVE SMART
32	เคล็ดลับสำหรับการเริ่มต้นเป็นคุณพ่อมือใหม่
	New Dads : 10 tips
34	5 จังหวัดน่าเที่ยวในเมืองไทย
	5 Best Destinations in Thailand
36	งองมันต้องมี! แอพสำหรับคุณแม่มือใหม่
	Awesome Apps for New Mommies
WHAT'S NEWS	
38	เจตนินปรับปรุงตกแต่งอาคารภายใน
	และภายนอกใหม่





วารสารวิชาการเจตนิน กำหนดออกปีละ 2 ฉบับ เจ้าของและอำนวยการผลิต บริษัท เจตนิน จำกัด เลขที่ 5 ซอย ชิดลม ถนนเพลินจิต สุมพินี ปทุมวัน กรุงเทพฯ 10330 โทรศัพท์ 662 6555300-10 โทรสาร 662 6555313 อีเมล์ info@jetanin.com เว็บไซต์ www.jetanin.com, www.facebook.com/jetanin.bkk ที่ปรึกษากิตติมศักดิ์ พล.ต.อ.นพ.จงเจตน์ อาวเจนพงษ์ **บรรณาธิการบริหาร** พ.ต.ต.พญ.เทพจงจิต อาวเจนพงษ์ **บรรณาธิการที่ปรึกษา** ทนพญ.อุษณีย์ เจตน์สว่างศรี น.ต.นพ.ภิญโญ หรรษาจารุพันธ์ นพ.เกรียงชัย สัจจเจริญพงษ์ นพ.สมเจตน์ มณีปาลวิรัตน์ พญ.ปิยพันธ์ปุญญธนะศักดิ์ชัยพญ.โยโกะทำวาราชูมิตาพญ.สิริสุขอุ่ยตระกูลนพ.ปกป้องปานศรีแก้ว**กองบรรณาธิการ** ฝายวิชาการ ทนพญ.สุภลักษณ์ แสนเหลา ทนพญ.สุภาพร อาภาธนานนท์ ทนพญ.สงวนศรี นรสิงห์ ดร.ภรณ์วรัตม์ นิยมรัตนกิจ **ประสานงานฝ่ายศิลป์และโฆษณา** คุณกัญญภา ดัชณาภิรมย์ คุณแพรภิญญ์ แสงงาม คุณเสริมศรี แข่จาง คุณอดิศักดิ์ สนใจ คุณจอมวัชร คำวอน ติดต่อ 662 6555300-10 ต่อ 3401-3403 **จัดทำโดย** บริษัท เดอะชุปเปอร์ทรัพย์ จำกัด การพิมพ์ซ้ำทั้งข้อความและรูปภาพใด ๆ ในวารสารฉบับนี้ จำเป็นต้องอ้างอิง หรือได้รับอนุญาตเป็นลายลักษณ์ อักษรเท่านั้น Reproduction in whole or in part is strictly prohibited without prior written permission.

TRENDS FOR MODERN FAMILIES เทรนด์ของครอบครัวยุคใหม่

Because our world is changing rapidly, modern-day parents not only have to keep up with their daily lives, but must also keep updating information, share experience amongst each other and discover new trends to better improve themselves. Starting off this year with Jetanin Journal February 2021 issue brings you up-to-date information on medical technologies for the treatment of infertility, as well as parenting advice from our team of specialist doctors and medical technicians.

In this issue's Meet the Experts, we're going to talk about "Platelet Rich Plasma (PRP) for the Treatment of Infertility." We will focus on the role of PRP in today's infertility treatment and what you need to know about PRP and don't miss our Tech Review, "Less is more: Egg Freezing, the younger the better" on how age affects egg freezing. As you may have heard before, "Egg Freezing" it's a new trend for modern day women in future family planning and an article on "Sperm Freezing, It's more important than you think!", that men should also freeze and store their sperm for future use to reduce risk and increase the chances of a successful fertility. Also, "Preventing genetic disorder with PGT-M" genetic diagnostic test to prevent and reduce the risks of giving birth to a child with a genetic disorder.

In this issue's **Live Smart**, we have tips for new dads as they can take part in caring for the new member of the family as well. We also would like to introduce favorite **apps for new mom**s to help manage matters and make their lives easier. Lastly, **Based on True Stories**, we have impressive success stories that bring happiness to our Jetanin Family.

Dr. Tepchongchit Aojanepong Editor-in-Chief เพราะ โลกของเรา เปลี่ยนแปลง ไปอย่างรวดเร็ว การ

เป็นคุณพ่อคุณแม่ยุคใหม่ ไม่เพียงแต่ต้องปรับตัวให้ทัน การหาความรู้ เพิ่มเติม แลกเปลี่ยนประสบการณ์ และอัพเดทเทรนด์ใหม่ ๆ เพื่อ พัฒนาตัวเองเสมอก็เป็นสิ่งสำคัญ เริ่มต้นปี 2564 กับเรื่องราวดี ๆ ใน *วารสารเจตนินฉบับที่ 12/1* นี้ที่ยังคงนำเสนอความรู้เรื่องเทคโนโลยี ทางการแพทย์เกี่ยวกับการรักษาภาวะมีบุตรยาก โดยทีมแพทย์ และ ผู้เชี่ยวชาญเฉพาะทาง ควบคู่ไปกับสาระ เคล็ดลับการเป็นคุณพ่อ คุณแม่ยุคใหม่

ในฉบับนี้ บทความ Meet The Experts จะนำเสนอเรื่องราว เกี่ยวกับ "Platelet Rich Plasma (PRP) สำหรับการรักษาภาวะ มีบุตรยาก" สิ่งที่ควรรู้เกี่ยวกับ PRP และพลาดไม่ได้กับบทความ Tech Review เรื่อง "Less is more: การแซ่แข็งไข่ อายุยิ่งน้อย ยิ่งดี" การแซ่แข็งไข่ (Egg Freezing) ที่หลาย ๆ คนอาจเคยได้ยิน ว่าเป็นเทรนด์ของผู้หญิงยุคใหม่สำหรับการวางแผนมีครอบครัว และ เรื่อง "แซ่แข็งอสุจิเก็บไว้ สำคัญกว่าที่คุณคิด" ที่ฝ่ายชายก็ควร แซ่แข็งอสุจิไว้เพื่อเป็นการลดความเสี่ยง และเพิ่มโอกาสสำเร็จใน การมีบุตรในอนาคต นอกจากนี้ยังมี "ลูกไม่เป็นโรคด้วย PGT-M หยุดโรคไว้ที่รุ่นพ่อรุ่นแม่" ป้องกันโรคและลดความเสี่ยงการให้ กำเนิดบุตรที่มีความผิดปกติของโรคทางพันธุกรรม

ในบทความ Live Smart เรามี เคล็ดลับสำหรับคุณพ่อมือใหม่ เพราะคุณพ่อก็สามารถมีส่วนร่วมในการดูแลเจ้าตัวเล็กสมาชิกใหม่ ของครอบครัวได้ และยังมี แอพพลิเคชั่นน่าใช้สำหรับคุณแม่ ที่ช่วย จัดการเรื่องต่าง ๆ ให้เป็นเรื่องง่ายมาฝากกันอีกด้วย ปิดท้ายกับ Based on True Stories อีกเรื่องราวความประทับใจที่เจตนิน ได้เป็นส่วนหนึ่งของความสำเร็จ ในการส่งมอบความสุขให้กับ ครอบครัวค่ะ

พ.ต.ต. แพทย์หญิง เทพจงจิต อาวเจนพงษ์ บรรณาธิการบริหาร





โดย พญ. สิริสุข อุ่ยตระกูล สูตินรีแพทย์ ผู้เชี่ยวชาญทาง ด้านเวชศาสตร์การเจริญพันธุ์ Dr. Sirisuk Ouitrakul Speciality Obstetrician and Gynecologist, Reproductive Medicine

PRP สำหรับการรักษาภาวะมีบุตรยาก

Platelet Rich Plasma (PRP) คือ ส่วนพลาสมางองเลือดที่ประกอบไปด้วย เกล็ดเลือดเง้มง้น เกิดจากการนำเลือดเง้าสู่กระบวนการปั่นแยกส่วนประกอบอื่น ที่ไม่ต้องการออก ให้เหลือเกล็ดเลือดซึ่งมีความเง้มง้นกว่าเลือดปกติ 4-5 เท่า

ซึ่งใน PRP นี้ จะมีสาร Cytokines และ Growth factors หลายชนิด เช่น Vascular Endothelial Growth Factor (VEGF), Transforming Growth Factor (TGF), Platelet-derived Growth Factor (PDGF) และ Epidermal Growth Factor (EGF) ฯลฯ สารต่าง ๆ เหล่านี้จะเข้าไปกระตุ้นการเคลื่อนที่ การเจริญเติบโต และการแบ่งหน้าที่ของเซลล์ รวมทั้งเร่งการสะสมของสารที่มีหน้าที่เชื่อมต่อระหว่าง เซลล์ ทำให้เซลล์มีการฟื้นฟู และรักษาตัวดีขึ้น PRP เริ่มมีการนำมาใช้ตั้งแต่ 1970 โดยทำการรักษาใน เรื่องเกี่ยวกับการฟื้นฟูสภาพของเซลล์ ซึ่งทางด้านการรักษาภาวะมีบุตรยากนั้นมีแต่การศึกษาเป็นกลุ่ม เล็ก ๆ ในการใช้เฉพาะกลุ่มดังนี้



PRP กับเยื่อบุโพรงมดลูก

ในการเตรียมเยื่อบุโพรงมดลูกเพื่อทำการย้ายกลับตัวอ่อน พบว่ามีกลุ่มคนไข้ ส่วนหนึ่งมีปัญหาเยื่อบุโพรงมดลูกบางโดยไม่ทราบสาเหตุ แม้ว่าจะได้รับยาฮอร์โมน Progynova ในระดับสูงแล้วก็ตาม ทำให้คนไข้ต้องถูกยกเลิกการย้ายกลับตัวอ่อน เกิดผลกระทบต่อคนไข้ทั้งทางด้านจิตใจและค่าใช้จ่าย ในปัจจุบันมีการศึกษาต่าง ๆ รายงานถึงความสำเร็จในการใช้ PRP ฉีดเข้าโพรงมดลูก โดยกลุ่มคนไข้ที่มีเยื่อบุบาง โดยไม่ทราบสาเหตุ หลังได้รับการฉีด PRP เข้าในโพรงมดลูกก่อนการสอดยา โปรเจสเตอโรน พบว่าเยื่อบุโพรงมดลูกหนาขึ้น และมีปริมาณเลือดมาเลี้ยงเยื่อบุ โพรงมดลูกเพิ่มขึ้น จากการศึกษาต่าง ๆ ยังพบว่ามีการเพิ่มขึ้นของอัตราการตั้งครรภ์ อย่างมีนัยสำคัญทางสถิติ ในกลุ่มคนไข้ที่ได้รับการย้ายตัวอ่อนกลับหลายครั้งแล้ว ไม่เกิดการตั้งครรภ์ขึ้น

— ภาวะแทรกซ้อนที่อาจจะเกิดขึ้น

เกิดการติดเชื้อในโพรงมดลูก

PRP กับรังไง่

อายุที่มากขึ้นทำให้รังไข่นั้นมีปริมาณของฟองไข่และคุณภาพไข่ที่ลดลง การกระตุ้นไข่ในกลุ่มคนที่มีฟองไข่ปริมาณที่น้อย มีโอกาสที่ไม่ได้ไข่หรือได้ไข่ที่ ปริมาณน้อยทำให้ต้องทำการรักษาหลายรอบ การทำ PRP ที่รังไข่ จะทำเหมือนกับ การเก็บไข่ คือ ใช้เข็มเก็บไข่ฉีด PRP ประมาณ 2-4 มิลลิลิตรที่บริเวณเนื้อรังไข่ มี การศึกษาพบว่าสามารถทำให้ค่า FSH ลดลง AMH เพิ่มขึ้นเล็กน้อย และเพิ่ม ปริมาณฟองไข่ได้ 0.5-1 ใบ และลดการยกเลิกการเก็บไข่เนื่องจากการกระตุ้นไข่ ไม่ได้ โดยการศึกษามีผลลัพธ์การตั้งครรภ์ในกลุ่มที่คนไข้อายุน้อยแต่มีภาวะรังไข่ หยุดทำงานก่อนกำหนด (อายุ < 40 ปี) มากกว่าอายุมาก

—— ภาวะแทรกซ้อนที่อาจจะเกิดขึ้น

 เลือดออกในช่องท้องจากการเจาะรังไข่หลายครั้งเพื่อฉีด PRP ซึ่งอาจจะนำไปสู่ การผ่าตัดเพื่อหยุดเลือดถ้าออกปริมาณมาก

- การติดเชื้อในรังไข่ ทำให้รังไข่เป็นหนอง และทำให้ปริมาณรังไข่สูญเสียถาวร
- การแทงโดนอวัยวะข้างเคียง เนื่องจากคนไข้กลุ่มนี้มีภาวะรังไข่เหลือน้อยทำให้ ขนาดรังไข่เล็ก จึงมีโอกาสโดนอวัยวะข้างเคียงได้ เช่น เส้นเลือดดำ/แดงใหญ่, ลำไส้

 ถ้าไม่ใช้เลือดของเราเอ[้]งมีโอกาสใน การติดเชื้อที่มาจากทางเลือดได้ เช่น โรคเอดส์ ไวรัสตับอักเสบ B, C

• ภาวะแทรกซ้อนจากการดมยาสลบ

สิ่งที่ต้องรู้ก่อนตัดสินใจทำ

การศึกษาเรื่อง **PRP** ในรังไง่ยังมีน้อย มีง้อจำกัด หลายอย่าง และผลลัพธ์ที่ได้ยังไม่ชัดเจนในเรื่องการเพิ่ม จำนวนไง่ และยังไม่ได้มีการศึกษาโอกาสการเกิดมะเร็งที่ รังไง่จากการฉีด **PRP** ที่ทำให้การเจริญงองเซลล์ผิดปกติ

Platelet Rich Plasma (PRP) is a type of blood plasma consisting of high concentration of platelets after processing the blood in a centrifuge to get rid of unwanted components.

The remaining platelets are 4-5 times more concentrated than in normal blood.

PRP contains many Cytokines and Growth factors such as Vascular Endothelial Growth Factor (VEGF), Transforming Growth Factor (TGF), PLATELET-derived Factor (PDGF) and Epidermal Growth Factor (EGF), etc. These substances will stimulate cell growth and cell proliferation including increase of the substances that are responsible for the connection between cells causing cells to regenerate and heal quickly.

PRP has been used since the 1970s as a treatment for cellular rejuvenation.

there is only a small group of studies as follows:

- PRP for Endometrium
- PRP for Ovaries

MEET THE EXPERTS



PRP for Endometrium

In preparation of the endometrium for embryo transfer, some patients were found to have thin endometriums despite taking high levels of progynova. The embryo transfer had to be cancelled which led to affecting patients both psychologically and financially. At present, there are various studies with successful reports of injecting PRP into the uterus in which patients with unknown causes for thin endometriums, after injecting the PRP into the uterus before progesterone was inserted found that the lining of the uterus was thicker and had an increased blood supply to the endometrium. Other studies also found that there was a statistically significant increase in the pregnancy rate in those groups of patients who have had multiple unsuccessful embryo transfers.

— Complications that may arise

Infection in the uterus

PRP for Ovaries

The Eggs in a woman's ovaries diminish in quality and quantity with age. Ovarian stimulation in people who have fewer eggs would have a lower chance of producing eggs or get less eggs resulting in several cycles of treatment. Ovarian PRP is done in the same way as eggs retrieval with a needle; a needle is used to inject 2-4 ml of PRP into the ovarian tissue. Studies have shown that it can cause a decrease in FSH and slight increase in AHM with an increase of the amount of eggs up to 0.5-1 eggs. This reduces the cancellation of egg retrieval due to the failure of ovarian stimulation.

The studies have shown a higher pregnancy rate in younger women with premature ovarian failure (ages <40 years) than women who were older.

Complications that may arise

· Bleeding in the abdomen from multiple ovarian perforations for PRP injection, which may lead to surgery to stop the heavy bleeding

- Ovarian infection causing ovarian abscess and permanent loss of ovarian volume
- Risks of puncturing other organs. Patients with less ovary tissue and smaller ovaries may cause puncturing in other organs like blood veins, intestines
- A possibility of blood infection from not using the patient's own blood such as AIDS, Hepatitis B, Hepatitis C
- General complications from using anesthesia

Things to know before

There are only few studies on intra-ovarian PRP with limitations and the results on the increase of eggs are not clear. Also, there are no studies on the risks of ovarian cancer caused by PRP injection that causes abnormal cell growth.

References / อ้างอิง

Chang Y., Li J., Chen Y., Wei L., Yang X., Shi Y., et al. Autologous Platelet-Rich Plasma Promotes Endometrium Growth and Improves Pregnancy Outcome During In Vitro Fertilization. International Journal of Clinical and Experimental Medicine 2015; 8: 1286 – 90. SR Tandulwadkar, Mr Naralkar, AD Surana, M Selvakarthick, AH Kharat. Autologous Intrauterine Platelet-Rich Plasma Instillation for Suboptimal Endometrium in Frozen Embryo Transfer Cycles: A Pilot Study. Journal of Human Reproductive Sciences. 2017 Jul-Sep; 10 (3):208-212. D. Obidiniak, A. Gzgzyan, A. Feoktistov, D. Niauri, Randomized Controlled Trial Evaluating Efficacy of Autologous Platelet-Rich Plasma Therapy for Patients with Recurrent Implantation Failure. Exercitive and Starility and Starility 2017 Science Planement

Faiture, Fertility and Sterility. 2017 Sep. Vol.108 (3), supplement. Caliroglu Y., Satik A., Yuceturk A.,Karaaosmanoglu O., Kopuk SY., et al. Effect of intraovarian injection of autologous platelet rich plasma on ovarian reserve and IVF outcome pa-rameters in women with primary ovarian insufficiency. AGING2020, Vol.12, No.11 Sfakianoudis K., Simopoulou M., Grigoriadis S., Pantou A., Tsioulou P., et al.Reactivating Ovarian Function through Autologus Platelet-Rich Plasma Intraovarian Infusion: Pilot Data on Premature Ovarian Insufficiency, Premenopusae ,Menopausal ,and Poor Responder Women J.Clin. Med. 2020, 9, 1809.



9% of the global population of reproductive age is estimated to be infertile.¹ Fortunately, medical interventions may help women or couples achieve a successful pregnancy.



DEFINING INFERTILITY

WOMEN UNDER 35 YEARS OLD

A couple should see a doctor after trying unsuccessfully to conceive for 12 months.²

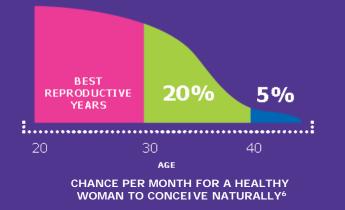


A couple should see a doctor after trying unsuccessfully to conceive for 6 months.²

UNDERSTANDING THE BIOLOGICAL CLOCK

As women age, fertility naturally declines due to normal, age-related changes that occur in the ovaries. Generally, a woman's fertility begins to drop in her late 20s or early 30s and falls more rapidly after the age of 35.⁶

In addition, the quality of a man's sperm decreases with age and may make it more difficult for a woman to become pregnant.⁶



INFERTILITY IS NOT JUST A WOMAN'S PROBLEM

Infertility is a disease that affects the reproductive system.⁴ The World Health Organization(WHO) defines it as the failure to achieve pregnancy after 12 months or more of trying to conceive without using contraceptives.⁵ For women over 35, a couple should see a doctor after trying to conceive for 6 months.⁶

Most cases of infertility can be treated through one of these options:³

Medically Assisted Reproduction Reproductive Surgery Drug Treatment



More information please visit our website by scan QR code

1 Boivin, J. et al. New Debate: International estimates of infertility prevalence and treatment-seeking: potential need and demand for infertility medical care. Hum Reprod. 2007 22 (6):1506-1512 **2** American Society for Reproductive Medicine. 2012. Age and Fertility – A guide for patients [Online] Available at: http://www.reproductivefacts.org/uploadedFiles/ASRM_Content/Resources/Patient_Resources/Fact_Sheets_and_Info_Booklets/agefertility.pdf. Last access: May 2017. **3** National Health Institute: Fertility Treatments for Females. 2013. [Online] Available at: http://www.nichd.nih.gov/health/topics/infertility/conditioninfo/ Pages/treatments-women.aspx. Last accessed: May 2017 **4** American Medical Association. AMA backs global health experts in calling infertility a disease. 13 June 2017. Available at: https://wire.ama-assn.org/ama-news/ama-backs-global-health-experts-calling-infertility-disease Last access: June 2017 **5** Zegers-Hochschild, F. et al., The International Committee for Monitoring Assisted Reproductive Technology (ICMART) and the World Health Organization (WHO) Revised Glossary on ART Terminology, 2009. Hum Reprod 2009 24 (11):2683-2687 **6** American Society for Reproductive Medicine. 2012. Age and Fertility – A guide for patients. [Online] Available at: http://www.reproductivefacts.org/globalassets/rf/news-and-publications/bookletsfact-sheets/english-fact-sheets-and-infobooklets/Age_and_Fertility.pdf Last access: June 2017 **7** Agarwal et al. A unique view on male infertility around the globe. Reproductive Biology and Endocrinology. 2015 (13):37 **8** American Pregnancy Association. 2015. [Online] Available at: http://americanpregnancy.org/infertility.html Last access: June 2017





คำถามที่มักถามบ่อยเกี่ยวกับการมีบุตร FREQUENTLY ASKED QUESTIONS

การเตรียมตัว ก่อนทำเด็กหลอดแก้ว

การเตรียมตัวที่ดีจะทำให้โอกาสของการ ทำเด็กหลอดแก้วสำเร็จมากขึ้น คุณพ่อ คุณแม่จึงควรจะเตรียมตัวในเรื่องต่าง ๆ ดังนี้

การตรวจสุงภาพเบื้องต้น

เพื่อประเมินความพร้อมของคุณพ่อคุณแม่ ก่อนการมีบุตรเป็นสิ่งสำคัญ เป็นการป้องกัน โรคที่สามารถติดต่อกันได้จากคู่สมรส และ ป้องกันการแพร่เชื้อไปสู่ลูก ซึ่งได้แก่ - การตรวจหาเชื้อไวรัส HIV

- การตรวจหาเชื้อไวรัสตับอักเสบบี (Hepatitis B), การตรวจหาเชื้อไวรัสอักเสบ ซี (Hepatitis C)

- การตรวจหาภูมิคุ้มกันโรคหัดเยอรมัน (Rubella) ถ้าไม่มีภูมิคุ้มกัน ให้ฉีดวัคซีน ก่อนเริ่มการรักษาอย่างน้อย 1 เดือน

การตรวจธาลัสซีเมีย เพื่อประเมินว่า
 เป็นโรคหรือเป็นพาหะธาลัสซีเมียหรือไม่

การดูแลรักษาสุงภาพ

ว่าที่คุณพ่อคุณแม่ควรจะต้องดูแลเอาใจใส่ สุขภาพของตนเองด้วย ไม่ว่าจะเป็นการ ผ่อนคลายความเครียด พักผ่อนให้เพียงพอ การออกกำลังกายสม่ำเสมอ ควบคุมน้ำหนัก ให้ไม่มีน้ำหนักที่มากเกินไปหรือน้อยเกินไป ทานอาหารที่มีประโยชน์ให้ครบ 5 หมู่ งดดื่ม แอลกอฮอล์ หยุดสูบบุหรี่ หรือการเริ่มทาน โฟลิคเป็นประจำ

้ง้อดี งองการตรวจ โครโมโซมตัวอ่อน

ตัวอ่อนเกิดจากการนำไข่ที่มีโครโมโซม 23 แท่ง รวมกับสเปิร์มที่มีโครโมโซม 23 แท่ง จนได้ตัวอ่อนที่มีโครโมโซม 46 แท่ง ซึ่งตัว อ่อนที่มีจำนวนโครโมโซมผิดปกติถ้าเอาไป ใส่ในท้องแม่ก็จะไม่ฝังตัว หรือถ้าฝังตัวได้จะ เกิดการแท้งไปในที่สุด การตรวจโครโมโซม จึงมีประโยชน์คือ

เพิ่มโอกาสในการตั้งครรภ์

แพทย์สามารถทราบว่าตัวอ่อนตัวไหนมี จำนวนโครโมโซมที่ถูกต้องและปกติ ทำให้ เลือกตัวอ่อนที่ปกติกลับไปฝังได้

 ช่วยลดโอกาสงองการแท้งบุตร
 ตัวอ่อนที่มีโครโมโซมที่ผิดปกติ เป็นหนึ่งใน ปัจจัยของการแท้งบุตร

 ช่วยลดระยะเวลาในการทำให้เกิด การตั้งครรภ์ (Time to pregnancy) เพราะตัวอ่อนที่ดีจะมีโอกาสฝังตัวสูง และมีโอกาสแท้งต่ำ

 ลดโอกาสการเกิดความผิดปกติ งองเด็กที่มีจำนวนโครโมโซมผิดปกติ

ซึ่งเป็นสาเหตุของโรคทางพันธุกรรมต่าง ๆ เช่น โรคดาวน์ซินโดรม

้ใครควรจะตรวจ คัดกรอง โครโมโซม ตัวอ่อน (PGT-A) ?

ปัจจุบันการทำ IVF/ ICSI เราสามารถตรวจ โครโมโซมตัวอ่อนก่อนทำการย้ายตัวอ่อน กลับเข้าโพรงมดลูก หรือที่เรียกว่า 'PGT- A' เพื่อช่วยเพิ่มโอกาสในการตั้งครรภ์ ลด การเกิดการแท้งบุตร และลดโอกาสการ เกิดความผิดปกติในเด็กที่เกิดจากการมี โครโมโซมผิดปกติ การตรวจคัดกรองจะ แนะนำให้ทำในคู่สมรสที่มีความเสี่ยงสูง หรือมีความจำเป็นในการรักษาบางอย่าง ซึ่งได้แก่

 คู่สมรสฝ่ายหญิงมีอายุ 35 ปีขึ้นไป มีโอกาสที่จะมีการตั้งครรภ์ที่มีความเสี่ยง กับ การที่มีลูกที่มีโครโมโซมผิดปกติ

คู่สมรสที่มีการตั้งครรภ์ได้เอง
 โดยธรรมชาติ แต่ประสบปัญหา
 เรื่องภาวะงองการแท้งช้ำ
 โดยมีการแท้งตั้งแต่ 2 ครั้งขึ้นไป ในช่วง
 อายุครรภ์ก่อน 12 สัปดาห์

- คู่สมรสที่ได้รับการรักษาภาวะมี
 บุตรยาก โดยการย้ายตัวอ่อนอย่างน้อย
 2 ครั้งและไม่เกิดการตั้งครรภ์ขึ้น
- คู่สมรสที่มีการแท้ง และได้รับการ
 ตรวจโครโมโซม หรือพันธุกรรมในตัวเด็ก
 ที่มีการแท้งแล้วพบว่ามีโครโมโซมผิดปกติ
- กรณีที่ตรวจพบว่าสามีหรือ
 ภรรยา มีโครโมโซมที่ผิดปกติ
- กรณีที่ตรวจพบว่ามีโรค หรือ
 ความผิดปกติ ที่เป็นลักษณะของโรค
 ทางพันธุกรรมภายในครอบครัว

ตอบคำถามโดย พ.ต.ต. แพทย์หญิง เทพจงจิต อาวเจนพงษ์ สูตินรีแพทย์ ผู้เซี่ยวชาญทางด้านเวชศาสตร์การเจริญพันธุ์

10 วารสารวีชาการเจตนิน

How to prepare for IVF?

Being well prepared will increase the chance of a successful IVF. Parents should prepare themselves as follows;

Health Check-Up

It is important to have an initial health check to assess the readiness before conception. This is to prevent transmitted disease that can be passed on to the baby, including

- Testing for HIV
- Testing for Hepatitis B and C

- Testing for immunity for Rubella. If no immunity, vaccination will be administered at least 1 month before starting treatment.

- Testing for Thalassemia. Whether parents have the disease or are carriers of the disease.

Taking care of your health

In addition to the health check-up, new parents should also take care of their health as well. Relax and get enough rest. Exercise regularly, maintain a healthy weight. Eat healthy foods. Avoid drinking alcohol and smoking. Start taking folic on a regular basis.

Advantages of PGT-A

(Preimplantation genetic testing for aneuploidies)

An embryo has 46 chromosomes, 23 from the sperm and 23 from the egg. If we transfer an embryo with an abnormal number of chromosomes, it will not be implanted or will eventually result in miscarriage. The benefits of PGT-A as following:

Increases the chance of conceiving

Doctors will know which embryo has the correct and normal number of chromosomes. Making it possible to select a normal embryo to be implanted.

Reduces the risk of a miscarriage.

Because one of the factors of miscarriage is an embryo with an abnormal chromosome.

Reduces the time to pregnancy

Because the healthy embryo has a high chance of implantation and a lower chance of miscarriage.

Reduces the chance of having a child with an abnormal number of chromosomes

that are the cause of various genetic diseases such as Down syndrome.

Who would a PGT-A be beneficial?

Nowaday, with IVF / ICSI, we can screen chromosomes of the embryo before transferring them back into the uterus or also known as 'PGT- A', which can help increase the chance of conceiving, reduce the risks of miscarriages and reduce the chance of having a child with abnormal chromosomes. Screening is recommended for couples with high risk or have the need for certain treatments which are;

 Married couples which the woman is over 35 years
 because there might be a higher
 risk of being pregnant with a baby
 with an abnormal chromosome.

Married couples who conceived naturally but have repeated miscarriages.

Having more than 2 miscarriages during the first trimester.

 In couple who had embryo transfer at least 2 times and unsuccessful.

In couples who had miscarriages and abnormal chromosomes

result showed in the previous pregnancy.

- In case of detecting abnormal chromosomes in couples
- In cases of detecting disease or genetic abnormalities that runs in the family.

Answered By Dr. Tepchongchit Aojanepong Speciality Obstetrician and Gynecologist, Reproductive Medicine



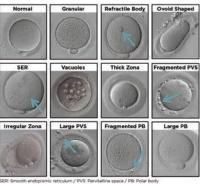
LESS IS MORE FREEZING YOUR EGGS. THE YOUNGER, THE BETTER **ແช่แข็งไข่ อายุยิ่งน้อยยิ่งดี**

้ในยุคปัจจุบัน "**การแช่แง็งเก็บไง่**" เป็นอีกหนึ่งทางเลือกที่ผู้หญิงหลายคนให้ความสนใจสำหรับการเตรียมตัว สร้างครอบครัวในอนาคต ในหัวง้อนี้จะมาอธิบายว่า "**การแช่แง็งไง่**" เมื่ออายุยังน้อยนั้นดีอย่างไรค่ะ

ไข่คุณภาพดีที่สุดที่ช่วงอายุเท่าไหร่ ?

จากงานวิจัยพบว่า ไข่ให้ผลสำเร็จในการปฏิสนธิได้ดีที่สุดที่อายุ **25 ปี** (1) แต่ยังเป็นช่วงที่หลายคนยังไม่คิดเรื่องแช่แง็งไข่เพื่อวางแผนในการ มีลูก ส่วนใหญ่ของผู้หญิงที่มาแช่แง็งไข่จะมีอายุที่ 36-40 ปี (7) ซึ่งผู้หญิงที่อายุมากกว่า 35 ปีขึ้นไป (Advanced Age) ไข่จะเริ่ม เสื่อมคุณภาพลง ดังนั้นช่วงอายุเกิน 30 ปีที่เป็นช่วงอายุที่เหมาะสม (Ideal Age) ในการแช่แง็งไข่คือ อายุ **31-35 ปี**

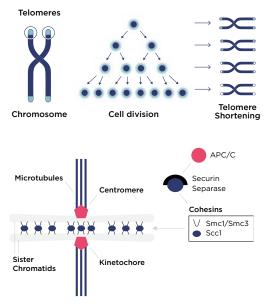




▲ Figure (1) ภาพลักษณะไข่ต่างๆ / Picture of different types of eggs

Mitochondrial Dysfunction ะการทำงานไมโตคอนเดรียผิดปกติ

"ไมโตคอนเดรีย" พบได้ทั้งภายในเซลล์ไข่และบริเวณ Granulosa Cells (GC) มีหน้าที่สร้างพลังงานให้กับไข่ เพื่อใช้ในการแบ่งโครโมโซม การเจริญเติบโตและพัฒนาการของตัวอ่อนในระยะแรก ๆ หลังปฏิสนธิ ไมโตคอนเดรียมีชุดพันธุกรรมของตนเอง ที่เรียกว่า mtDNA (Mitochondrial-DNA) จากงานวิจัยพบว่าเมื่ออายุมากขึ้น ไข่จะมี mtDNA น้อยลง แสดงถึงจำนวนไมโตคอนเดรียที่ลดลง (4) ซึ่งมีผล ทำให้ตัวอ่อนมีการแบ่งโครโมโซมที่ผิดปกติมากขึ้น (8)



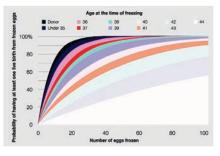
▲ Figure (5) Cohesin และ Microtubule บนแท่งโครโมโซม Cohesin and microtubule on a chromosome

Figure (4)

Telomeres ที่สั้นลงจากการแบ่งเซลล์ Telomeres shortened from cell division

Figure (8) ► ພັນພັບຣົມວາວ່ຳມວນ

ความสัมพันธ์ของจำนวน ไข่ที่แช่แข็ง และความสำเร็จ The number of frozen eggs and success of giving birth



Shortening of the Telomeres ะเทโลเมียร์หดสั้น

เทโลเมียร์คือส่วนปลายของแท่งโครโมโซมที่จะหดสั้นลงเมื่อมีการแบ่งเซลล์ เมื่ออายุมากขึ้นเทโลเมียร์ก็จะยิ่งสั้นลงและอาจสั้นจากสาเหตุอื่น ๆ ด้วย ทั้งจาก Oxidative stress ที่เกิดจากความเครียด มลพิษ บุหรี่ แอลกอฮอล์ ๆ เทโลเมียร์มี ส่วนสำคัญในการป้องกันการเกิด Non-disjunction (ภาวะที่โครโมโซมไม่ยอมแยก ออกจากกันระหว่างแบ่งโครโมโซม) จากงานวิจัยพบว่ายิ่งเทโลเมียร์สั้นจะยิ่งมิโอกาส ทำให้เกิดภาวะที่ว่านี้ ส่งผลให้ผู้หญิงที่มีอายุมากกว่า 35 ปีประสบปัญหาภาวะ แท้งซ้ำ เนื่องจากตัวอ่อนที่ได้มีจำนวนโครโมโซมผิดปกติ (5)

ต้องเก็บไข่เท่าไหร่ ถึงจะมีโอกาสมีลูกได้ ?

ในปัจจุบันยังระบุไม่ได้ว่าเท่าไหร่ถึง จะรับประกันว่าทำ IVF แล้วจะสำเร็จ เนื่องจาก จำนวนไข่ขึ้นอยู่กับหลายปัจจัย ทั้งจากอายุ สุขภาพ และการวางแผนครอบครัวซึ่งมีความ แตกต่างกันในแต่ละบุคคล จากงานวิจัยพบ ว่าจำนวนไข่จะยิ่งลดลงเมื่ออายุมากขึ้นใน แต่ละช่วงอายุอย่างมีนัยสำคัญทางสถิติ

โดย ทนพญ.วรางคณา เจียมวีระบรรยง นักเทคนิคการแพทย์ ห้องปฏิบัติการเลี้ยงตัวอ่อน Warangkana Jiemweerabunyong Medical Technician, Embryo Laboratory

R

แล้ง เมื่อง เมื่ เมื่อง เม้่อง เม้่ เม่ง เม้่อง เม้่

ส่วนความสำเร็จในการปฏิสนธิของ ไข่จะลดลงตามอายุที่มากขึ้น เริ่มลดลงอย่าง มีนัยสำคัญที่ช่วงอายุ 40-44 ปี และยิ่งต่ำลง มากเมื่ออายุมากกว่า 45 ปี (6) การเก็บแช่แข็งไข่ งณะที่อายุ ยังน้อย จะได้ไง่จำนวนมากกว่า มี โอกาสได้ตัวอ่อนที่มีคุณภาพดี และ โครโมโซมปกติได้มากขึ้น เพิ่มโอกาส สำเร็จในการทำ IVF และเด็กที่เกิดมา จะมีความเสี่ยงต่ำในการที่จะเป็นโรค ทางพันธุกรรม (2), (3)

Cohesin Dysfunctions

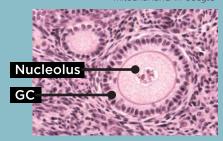
โปรตีน Cohesin ทำหน้าที่จับระหว่าง Sister Chromatids ให้เข้าคู่กัน เมื่ออายุ มากขึ้น การสร้างโปรตีนน้อยลง ทำให้ โครโมโซมไม่จับคู่ใหม่ตอนแบ่งตัว ความ เครียดและสาร ROS (อนุมูลอิสระต่าง ๆ) ทำให้โปรตีนชนิดนี้ลดน้อยลงได้เช่นเดียว กันกับเทโลเมียร์ (4) Spindle Instability เส้นใย Spindle fiber เกิดจากใย Microtubule
 รวมตัวกัน ทำหน้าที่ดึงแท่งโครโมโซมออกจากกันเวลาแบ่งตัว เมื่ออายุมากขึ้น เส้นใยจะ
 เสื่อมลงทำให้แบ่งโครโมโซมได้ไม่ดีอาจทำให้ตัวอ่อนที่ได้มีจำนวนโครโมโซมน้อยหรือเกิน
 กว่าปกติที่เรียกว่า Anueploidy (3), (4)

จากความเสื่อมถอยลงของไข่ ซึ่งเกี่ยวข้องกับโครโมโซม จึงทำให้ผู้หญิงที่อายุมากกว่า
 35 ปี มีโอกาสที่ลูกจะเป็นโรคทางพันธุกรรม 30% และเพิ่มขึ้นมากกว่า 90% เมื่อผู้หญิง
 มีอายุ 44 ปีขึ้นไป (4) ตัวอย่างโรคที่พบได้บ่อย เช่น ดาวน์ชินโดรม (Down Syndrome),
 พาทัวซินโดรม (Patau's Syndrome) และเอ็ดเวิร์ดซินโดรม (Edward syndrome) ที่ทำให้
 เด็กเป็นปากแหว่งเพดานโหว่ หัวใจพิการ และเสียชีวิตตั้งแต่ยังเป็นทารก

When do you have the best quality eggs

Figure (2-3) V

ภาพแสดง Nucleolus ที่บรรจุสารพันธุกรรม และ GC (Granulosa cells) ที่อยู่รอบๆ ไข่ และภาพจำลองไมโตรคอนเดรียที่อยู่ในเซลล์ไข่ Nucleolus containing genetic substances and GC (Granulosa cells) surrounding the egg and a simulated mitochondria in oocute



In modern times, egg freezing (oocyte cryopreservation), is another option that many women are interested in. In this topic, we will explain the benefits of freezing eggs at a younger age.

Researches have shown that women are most fertile and have the best chance of getting pregnant at **25 years old** (1). But at this time many women do not think about egg freezing for future family planning. The vast majority of women who freeze their eggs are aged 36-40 years (7). The quality of eggs in women aged over 35 years (Advance Age) starts to decline. Therefore, the ideal age for freezing eggs would be over 30. That is **31-35 years old**.

Mitochondrial Dysfunction

"Mitochondria" are found both in oocytes and granulosa cells (GC) that generate chemical energy needed for eggs chromosomes division and early embryonic development. Mitochondria have their own genetic set called mtDNA **Nucleus**

Mitochondria

Cell membrane

(Mitochondria-DNA). Research shows that as women age, the eggs contain less mtDNA, indicating a lower number of mitochondria (4), causing the embryo to have more abnormal divisions of chromosomes (8).

Shortenings of Telomeresn

Telomere is part of the end of each chromosome that get shortened when the cell divides. As we get older, the telomeres will get shorter. Telomeres can also be shortened by other causes including oxidative stress caused by stress, pollution, cigarettes, alcohol, etc. Telomeres are important in preventing non-disjunction (a condition in which chromosomes fail to separate properly during cell division), Research has shown that the shorter the telomeres. the more likely it is to cause this condition. As a result, women over the age of 35 suffer from recurrent miscarriages. Because the embryo has abnormal numbers of chromosomes (5).

Cohesin Dysfunctions

Cohesin is a protein that mediates between sister chromatids cohesion. As we get older, less protein is created, causing chromosomes to not stick together when chromosomes divide. In addition, there's stress and ROS (free radicals) that reduces this protein as well as telomeres (4).

Spindle Instability

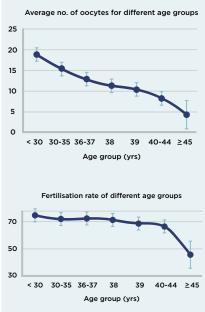
Spindle fibers are formed from microtubule fibers that together pull the chromosomes when they divide. As you get older, the fibers degrade causing poor chromosome division resulting in the embryo having either fewer or more chromosomes than usual or known as Aneuploidy (3),(4).

How many eggs should be frozen in order to have a baby in the future?

Currently, it is not possible to determine how many eggs should be frozen to ensure a successful IVF, the number depends on many factors including age, health and family planning which differs from person to person. Research has shows that statistically the number of eggs decreases significantly with age.

" Women with the highest ovarian reserve are the group " age under

While fertilization success decreases with age, there's a significant drop at the age of 40-44 and gets much lower over the age of 45 (6).



▲ Figure (6-7)

(6) กราฟแสดงความสัมพันธ์ของอายุ และจำนวนไข่ที่ เจาะได้ / Graph showing average number of oocyte for different age group

(7) กราฟแสดงความสัมพันธ์ของอายุ และจำนวนไข่ที่ ปฏิสนธิ / Graph showing fertilization rate at each age group

Therefore, freezing your eggs while young will result in more eggs and a greater chance of getting a good guality embryo with normal chromosomes. This increases the chance of a successful IVF and the baby is born with a lower risk of developing a genetic disease (2),(3).

Because the egg quality is affected by chromosomes, thus, women over the age of 35 are 30% more likely to have a baby with genetic disorders and an increase of more than 90% by the time women are over the age of 44 (4), such as Down Syndrome, Patau's Syndrome and Edward Syndrome.

References / อ้างอิง

^{1.} Anna-Lena Wennberg (2020) Social freezing of oocytes: a means to take control of your fertility, Upsala Journal of Medical Sciences, 125:2, 95-98, DOI: 10.1080/03009734.2019.1707332 2. Goldman RH, Racowsky C, Farland LV, Munné S, Ribustello L, Fox JH. Predicting the likelihood of live birth for elective oocyte cryopreservation: a counseling tool for physicians and patients.

Hum Report 2017;32(4):853-859. doi:10.1093/humrep2.408808 3. lussig, B, Maggiulli, R, Fabozzi, G, et al. A brief history of oocyte cryopreservation: Arguments and facts. Acta Obstet Gynecol Scand. 2019; 98: 550- 558. https://doi.org/10.1111/aogs.13569 4. Cimadomo D, Fabozzi G, Vaiarelli A, Ubaldi N, Ubaldi FM, Rienzi L. Impact of Maternal Age on Oocyte and Embryo Competence. Front Endocrinol (Lausanne). 2018;9:327. Published 2018 Jun 29. doi:10.3389/fendo.2018.0032

^{5.} Mania A, Mantzouratou A, Delhanty JD, Baio G, Serhal P, Sengupta SB. Telomere length in human blastocysts. Reprod Biomed Online. 2014 May;28(5):624-37. doi: 10.1016/j.rbmo.2013.12.010. Epub 2014 Jan 24. PMID: 24581987.

^{6.} Tan TY, Lau SK, Loh SF, Tan HH. Female ageing and reproductive outcome in assisted reproduction cycles. Singapore Med J. 2014;55(6):305-309. doi:10.11622/smedj.2014081

Stop D. Social oocyte freezing. Facts Views Vis Obgyn. 2010;2(1):31-34.
 B. Diez-Juan A, Rubio C, Marin C, Martinez S, Al-Asmar N, Riboldi M, Diaz-Gimeno P, Valbuena D, Simón C. Mitochondrial DNA content as a viability score in human euploid embryos: less is better. Fertil Steril. 2015 Sep;104(3):534-41.e1. doi: 10.1016/j.fertnstert.2015.05.022. Epub 2015 Jun 11. PMID: 26051102.



The Cryotop[®] Method is the best proven freezing method to fulfill your dream of having a baby.

No other method in the market has the same amount of published data proving its oustanding results.

Ask your doctor to choose science, to choose the n^e1 method in the world for oocytes and embryo vitrification.

Distributed by:

Thipthai&Associates Co.,Ltd. 42/116 Moo 5, Sawaipracharaj Road, T.Ladsawai, A.Lumlukka, Pathumthani 12150, Thailand Tel. 025192066 Fax. 025192047 E-mail: info@thipthai.com/ thipthai@hotmail.com kitazato.co.jp

ลุกไม่เป็นโรค ด้วย PGT-M หยุดโรคไว้ที่รุ่นพ่อแม่

PREVENTING GENETIC DISORDER IN YOUR CHILDREN WITH **PGT-M**



โดย ขวัญฤทัย ตาละลักษณ์ นักวิทยาศาสตร์ ห้องปฏิบัติการพันธุศาสตร์ Kwanrutai Talalak Scientist, Genetics Laboratory โรคพันธุกรรม คือโรคที่สามารถถ่ายทอดจากพ่อแม่ ไปสู่ลูกด้วยสาเหตุจากการเปลี่ยนแปลงของยีน/ตัว ควบคุมยีน ในปัจจุบันด้วยวิทยาศาสตร์ที่ก้าวไกล ทำให้สามารถตรวจคัดกรองความเสี่ยงต่อการเกิดโรค พันธุกรรมต่าง ๆ ได้ โดยเฉพาะอย่างยิ่งในคู่สมรสที่ ในครอบครัวมีประวัติเป็นโรคหรือเป็นพาหะของโรค พันธุกรรม สามารถวางแผนมีบุตรโดยหลีกเลี่ยงโรค พันธุกรรมนั้น ๆ ไม่ให้ถูกถ่ายทอดไปยังรุ่นลูกได้ด้วย การทำ Preimplantation Genetic Testing for Monogenic disorder (PGT-M) ซึ่งต้องทำควบคู่กับ การทำ IVF (in vitro fertilization)

PGT-M เป็นการตรวจวินิจฉัยโรคทางพันธุกรรมที่เกิด จากความผิดปกติจากยีนตัวเดียว (Single gene disorder) ของตัวอ่อน เพื่อป้องกันโรคและลดความ เสี่ยงในการให้กำเนิดบุตรที่มีความผิดปกติของโรค ทางพันธุกรรมได้ เช่น โรคธาลัสซีเมีย โรคกล้ามเนื้อ อ่อนแรง โรคภาวะพร่องเอนไซม์ G6PD เป็นต้น



โจตินิน เปิดให้บริการการตรวจ
 PGT-M ด้วยเทคโนโลยีที่มีความ
 ก้าวหน้ามากที่สุด ด้วยวิธีการหา
 ลำดับเบสงองสารพันธุกรรม (Next
 Generation Sequencing: NGS) มี
 ความแม่นยำสูง
 99.9% NGS-based SNP genotyping

NGS-based SNP genotyping เป็นการตรวจวิเคราะห์ รูปแบบของสารพันธุกรรม (genotype) จาก SNPs (single nucleotide polymorphisms) โดยจะเป็นการ ตรวจ SNPs ตำแหน่งที่อยู่ใกล้ ๆ กับ mutation (patho-





genic variants) ซึ่งสามารถใช้ข้อมูล SNPs นั้นในการบ่งขึ้ ว่าขิ้นส่วน ไหนของโครโมโซม (haplotype) มีความ เกี่ยวข้อง กับการเกิดโรค โดยเทียบ haplotype กับตัวอย่าง อ้างอิง โดยจะมีการทำ SNPs genotyping ประมาณ 200 ตำแหน่ง (loci) ที่ล้อมรอบตำแหน่งของ pathogenic variant โดยเป็นการวิเคราะห์อ่านลำดับเบส (sequencing) ซ้ำ ≥ 100 ครั้ง (≥100X) ทำให้สามารถ หาความสัมพันธ์และสามารถจะวิเคราะห์รูปแบบการ ถ่ายทอด haplotype ที่เกี่ยวข้องกับการเกิดโรคที่ได้ จากการเปรียบเทียบชุดข้อมูล SNPs กับตัวอย่าง อ้างอิง สำหรับเทคนิคนี้ จำเป็นต้องใช้ตัวอย่างอ้างอิง ที่ทราบสถานะของโรค (carrier status ไม่ว่าจะเป็น พาหะ หรือเป็นโรคแล้วก็ตาม) ได้แก่

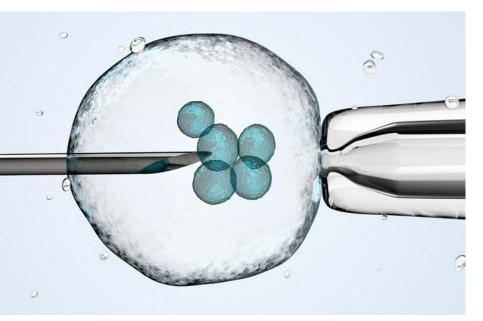
 เลือดจากคู่สมรสที่ต้องการทำ PGT-M
 เลือดจากคนในครอบครัว เช่น บุตรที่ เป็นโรค, บุตรที่ปกติ หรือหากไม่มีบุตร สามารถ ใช้เลือดจากปู่ย่า ตายายได้เช่นกัน เพื่อเป็นการ ศึกษาง้อมูลเพื่อให้ทราบถึง haplotype ที่ สัมพันธ์กับการเกิดโรค

นอกจากนี้เพื่อเพิ่มความแม่นยำในการตรวจ วิเคราะห์ ยังมีการทำ direct mutation test เพื่อตรวจยืนยันโรค หรือตำแหน่งการกลาย พันธุ์ที่ต้องการทราบอีกด้วย

ในการตรวจวิเคราะห์ PGT-M ตัวอ่อนทุกตัวจะถูกตรวจ จำนวนโครโมโซมด้วย PGT-A (Preimplantation Genetic Testing for Aneuploidy) เพื่อคัดกรองตัวอ่อนที่มีความ สมบูรณ์ของโครโมโซมก่อน (ข้อมูลเพิ่มเติมใน "การตรวจคัด เลือกพันธุกรรมตัวอ่อนก่อนใส่กลับเพิ่มโอกาสการตั้งครรภ์ ได้จริงหรือ" วารสารวิชาการเจตนิน Vol.6 No.2, "เพิ่มอัตรา ความสำเร็จในการทำ IVF ด้วยการคัดกรองโครโมโซม" วารสาร วิชาการเจตนิน Vol 11 No.2) แล้วจึงเข้าสู่กระบวนการตรวจ PGT-M ต่อไป

ดังนั้นการตรวจ PGT-M ก่อนใส่กลับตัวอ่อน จึงมีประโยชน์ อย่างมากในคู่สมรสที่มีประวัติครอบครัวเป็นโรคทาง พันธุกรรม ซึ่งมีโอกาสถ่ายทอดไปยังลูก

เพื่อเพิ่มโอกาสประสบความสำเร็จในตั้งครรภ์ และลดความเสี่ยงในการ ส่งต่อความยีนที่ผิดปกติไปยังลูก





Genetic disorder is a disease that can be passed on from parents to their children due to the mutation in the genes or in regulatory region involved with the disease. With advancement in science, it is now possible to screen for the risks of various genetic diseases especially in couples whose family has a history of the disease or are carriers of the disease. It is possible to plan to have children by avoiding passing on the disease to their offspring by Preimplantation Genetic Testing for Monogenic disorder (PGT-M), a process that is done in conjunction with IVF (in vitro fertilization). **PGT-M** is a diagnosis of hereditary disease caused by single gene defect in the embryos to prevent the disease and to reduce risks of giving birth to a child with a genetic disorder such as Thalassemia, Spinal muscular atrophy, G6PD deficiency, etc.

Jetanin offers the most advanced technology for PGT-M with next generation sequencing (NGS) that provide 99.9% accuracy, Based onthe NGS-based SNP genotyping method (Single Nucleotide Polymorphisms)

The method genotypes various SNPs located

near mutation site (pathogenic variant), which can be used to identify which parts of the chromosome (haplotype) are involved in the disease by comparing haplotype to the reference sample. SNPs genotyping of approximately 200 loci surrounding the pathogenic variant chromosome are analyzed by sequencing, at the depth of \geq 100X (repeating \geq 100 times), enabling linkage analysis of pathogenic haplotype transmissions by comparing SNPs dataset with the reference samples.

In addition, to increase the accuracy of the test, a direct mutation test is also performed to confirm the mutation in the gene. For this technique, it is necessary to use reference sample with known carrier status ,whether being a carrier or affected, including

1) Blood from spouse who wants to do PGT-M

2) Blood from family members, such as an affected child, from a healthy child or if there are no child, blood from grandparents for studying the information to identify haplotype associated with the disease.

In the PGT-M analysis, all embryos will be analysed for chromosomes copy numbers by PGT-A (Preimplantation Genetic Testing for Aneuploidy) to screen the embryo with the integrity of the chromosome (more information in *"Can preimplantation genetic testing really improve the chances of getting pregnant?"* – Jetanin Academic Journal Vol.6 No.2, *"Increasing IVF success rate with PGT-A"* – Jetanin Academic Journal Vol.11 No.2) and then proceed to the PGT-M process.

Therefore, PGT-M before embryo transfer is very useful in couples with a family history of a genetic disease that has a potential to pass on to their children

to increase your chances of being successful in the pregnancy and to reduce the risk of passing abnormal genes to your baby.

References / เอกสารอ้างอิง

- 1. De Rycke, M., Berckmoes, V. Preimplantation Genetic Testing for monogenic disorders. Genes. 2020;11(8):871.
- 2. Joan E. Bailey-Wilson. Haplotype. National Human Genome Research Institite. [cites 2020 Nov 28]. Available from: https://www.genome.gov/genetics-glossary/ haplotype
- 3. Kung A, Munné S, Bankowski B, Coates A, Wells D. Validation of next-generation sequencing for comprehensive chromosome screening of embryos. Reprod Biomed Online. 2015;31(6):760-769.

Acknowledgement

I would like to thank Dr. Pornwarat Niyomrattanakit, Genetics Laboratory Division Manager at Jetanin Hospital for the courtesy of giving me guidance for writing this article along with helping to compose for more completeness of this article.





แช่แข็งอสุจิเก็บไว้ สำคัญกว่าที่คุณคิด

Sperm Freezing, It's more important than you think!

ปัจจุบันคนรุ่นใหม่แต่งงานช้าลง และแนวโน้ม มีบุตรเมื่ออายุมากvึ้น การวางแผนครอบครัว เพื่อมีบุตรในอนาคตจึงเป็นสิ่งสำคัญ ฝ่ายหญิง มีการแซ่แv็งไง่ ฝ่ายชายก็ควรแซ่แv็งอสุจิเก็บไว้ เช่นกัน เพื่อเป็นการลดความเสี่ยง และเพิ่ม โอกาสสำเร็จในการมีบุตรในอนาคต



โดย ทนพญ.สุภาพร อาภาธนานนท์ นักเทคนิคการแพทย์ ห้องปฏิบัติการ ตรวจจิเคราะห์และเตรียมอสุจิ By Supaporn Apathananon Medical Technician, Sperm Laboratory



ในประเทศไทยจากสถิติกระทรวงสาธารณสุข พบว่า ผู้ป่วยโรคมะเร็งเป็นเพศชายมากกว่าเพศหญิง โดยมะเร็งที่ พบมาก 5 อันดับ ในชายไทย ได้แก่ มะเร็งตับและท่อน้ำดี มะเร็งปอด มะเร็งลำไส้ใหญ่ มะเร็งต่อมลูกหมาก และมะเร็ง ต่อมน้ำเหลือง ตามลำดับ

การแซ่แข็งอสุจิจึงมีความสำคัญ ในการสร้างครอบครัวของคุณผู้ชาย ในอนาคต

In Thailand, statistics from the Ministry of Public Health found that there are more male cancer patients than female patients whereas the 5 most common types of cancers in Thai male patients are liver cancer, bile duct, lung cancer, colon cancer, prostate cancer and lymphoma. Hence sperm freezing would be important for those who plan to start a family in the future. คุณผู้ชายที่มาแช่แข็งอสุจิเก็บไว้เพื่อใช้ในอนาคต ไม่ได้รับความนิยมเท่าการแช่แข็งไข่ของผู้หญิง เหตุผล ส่วนหนึ่งเป็นเพราะผู้ชายสามารถสร้างอสุจิได้ถึงแม้ว่าอายุจะ เพิ่มมากขึ้น แตกต่างกับผู้หญิงที่มีข้อจำกัดด้านอายุ และ จำนวนไข่ แต่อย่างไรก็ตามการแช่แข็งอสุจิก็มีความสำคัญ

เมื่ออายุของผู้ชายเพิ่มมากขึ้น คุณภาพอสุจิก็มีแนวโน้มลดลง ทั้ง จำนวนอสุจิ (Sperm concentration) การเคลื่อนที่ (Sperm motility), รูปร่าง (Sperm morphology) และ ความสมบูรณ์ของดีเอ็นเอของอสุจิ (Sperm DNA fragmentation) ที่จะ ส่งผลต่อโอกาสการมีบุตรในอนาคต

นอกจากเรื่องอายุแล้ว ผู้ชายที่มีการรักษาโรคต่าง ๆ ด้วยยา สารเคมี รังสี หรือการผ่าตัด ที่ส่งผลต่อระบบ สืบพันธุ์ ทำให้เกิดภาวะมีบุตรยากได้ การแข่แข็งอสุจิ จึงเป็น ตัวเลือกที่ดีในการรักษาอสุจิที่คุณภาพดีไว้ก่อนการรักษา โรคนั้น ๆ เช่นในผู้ป่วยโรคมะเร็ง ตัวเซลล์มะเร็งเองก็จะ ทำลายกระบวนการสร้างอสุจิ (Spermatogenesis) ตั้งแต่ ระยะเริ่มต้นของการเป็นมะเร็ง โดยบางรายมีจำนวนอสุจิ ลดลง ร้ายแรงที่สุดคือตรวจไม่พบอสุจิเลย (Azoospermia) และเมื่อได้รับการรักษาด้วย Chemotherapy สารเคมีก็จะไป ยับยั้งการเจริญเติบโตและพัฒนาของเซลล์ต้นกำเนิดการ สร้างอสุจิ รวมถึงกระบวนการสร้างเซลล์อื่น ๆ ในร่างกาย เช่น ระบบโลหิต เป็นต้น จนเมื่อรักษาจนหายดีแล้ว มีเพียง 20-50% ของผู้ป่วยเท่านั้น ที่ระบบสืบพันธุ์จะฟื้นฟูกลับมา เป็นปกติได้ ซึ่งขึ้นอยู่กับประเภทของมะเร็งนั้น ๆ ด้วย

www

NOWADAYS.

the younger generation are taking time before getting married and have the tendency to have kids at an older age.

Therefore.

family planning for future kids is important. Women freeze their eggs and men should freeze and store their sperm as well to reduce risks and increase the success in having children in the future.

The Sperm cryoperservation in male is not popular as the oocyte cryopreservation. Because sperm production can continue even with older age. While egg counts decline as women age, so does the quality. However,



Sperm freezing becomes important as men age, their sperm quality tends to decrease including sperm concentration. sperm motility, sperm morphology and sperm DNA fragmentation that will affect the likelihood of future fertility.

In addition to age, men who are being treated for various diseases with medications, chemicals, radiation or surgery that affects the reproductive system can cause infertility. Sperm freezing would therefore be a good option to preserve good quality sperm before the treatment of that disease such as cancer patients. The cancer cell themselves may destroy the sperm reproduction process (Spermatogenesis) from the early stages of cancer. Some cases, the sperm count decreases. In other serious cases, no sperm can be detected at all (Azoospermia) and when treated with chemotherapy, the chemicals will inhibit the growth and formation of sperm and other cellular growths of the body such as the blood circulatory system. After a full recovery, there are only 20-50% of patients that the reproductive system would be restored to normal. This also depends on the type of cancer they have.

*

References / อ้างอิง

^{1.} สำนักสารนิเทศ สำนักงานปลัดกระทรวงสาธารณสุข 9 ธันวาคม 2562 https://pr.moph.go.th/?url=pr/detail/2/02/135704 2. Harris, Isiah D et al. "Fertility and the aging male." Reviews in urology vol. 13,4 (2011): e184-90. 3. Williams, Daniel H. "Sperm banking and the cancer patient." Therapeutic advances in urology vol. 2,1 (2010): 19-34. doi:10.1177/1756287210368279



FollitropeTM Prefilled Syringe FollitropeTM Inj. IVF-M Inj. IVF-C Inj.



Follitrope Inj. (Recombinant Human Follicle Stimulating Hormone (FSH)). Strength: 75IU, 150IU. Dosage form: White lyophilized powder for injection and clear solution for reconstitution. Indications: Treatment of female infertility in controlled ovarian hyperstimulation to induce the development of multiple follicles in medically assisted reproduction program. Dosage: Hyperovulation 150-300 IU daily SC/IM commencing on days 2-5 of the cycle. Max dose: 450 IU daily. Administer a single inj up to 10,000 IU hCG 48 th rafter the last Follitrope contraindications: Tumors of the ovary, breast, uterus, hypothalamus or pituitary gland, pregnancy & lactation, undiagnosed vaginal bleeding, hypersensitivity to the active substance or to any of the excipients, primary ovarian failure, ovarian cysts or enlarged ovaries not related to polycystic ovarian disease, malformations of the sexual organs & fibroid tumors of the uterus incompatible w/ pregnancy, presence of uncontrolled nongonadal endocrinopathies. Special Precautions: The first injection of Follitrope should be performed under direct medical supervision, rates of pregnancy loss in women undergoing assisted reproduction techniques are higher than in the normal population. Adverse Drug Reactions: Unwanted ovarian hyperstimulation, local inj. site reactions, ectopic or multiple pregnancies, thromboembolism. Storage Condition: Store below 25°C in hermetic container protected from light. Shelf Life: 36 months.

IVF-M Inj. (Human Menopausal Gonadotropin (Menotropin)). Strength: 75IU, 150IU. Dosage form: White sterile or almost white lyophilized powder for injection having FSH and LH activity in a ratio of approximately 1 and solvent for injection. Indications: Female Primary & secondary amenorrhea, hypomenorrhea, anovulatory menstruation after delivery including Chiari-Frommel Sheeham symptom, Argons-Castille syndrome. Male Oligospermia, azoospermia, hypogonadism, eunuchoidism. Dosage: Schedule A 75 or 150 IU/day IM/SC for 10 days or until follicular activation test indicates the bleeding of Graafian follicle. Schedule B 75 IU/day IM/SC for the 1st 4 days. Warnings: Should be used only by physicians' description. Female Appropriate treatment for hypothyroidism, adrenocortical deficiency, hyperprolactin-aemia, or pituitary tumor should be given first. Male Since elevated FSH levels in men are indicative of primary testicular failure, such patients are unresponsive to IVF-M and IVF-C. Adverse Drug Reactions: Cerebral thrombosis. Female Local reaction at the inj site, fever & arthralgia; Male Combined treatment of IVF-M & IVF-C may cause gynecomastia. Drug Interactions: Excessive ovarian reaction may occur when given concomitantly w/ or subsequently to the ovarian-stimulating hormone. Storage Condition: Store in the light-resistant place at below 25°C. Shelf Life: 24 months

IVF-C Inj. (Human Chorionic Gonadotropin(hCG)). Strength: 1000 IU, 5000 IU. Dosage form: White or almost white lyophilized powder for injection in a clear vial and solvent for injection. Indications: Hypogonadotropic disorder. Dosage: Cryptorchidism, hypogonadism, hypogonadotropic eunuchoidism 1,000 IU or 5,000 IU were other day. Sperm asthenia, azoospermia 5,000 IU w/ 500 IU of menotropin everyday for 90-120 days. Hypomenorrhea 1,000 IU everyday through the last wk of expected menstruation day. Hypermenorrhea 1,000 IU day during the 2nd wk of menstruation day. Hypermenorrhea 1,000 IU wereyday through the last wk of expected menstruation day. Hypermenorrhea 1,000 IU day during the 2nd wk of menstruation day. Hypermenorrhea 5,000 IU every day through the last wk of expected menstruation day. Hypermenorrhea 1,000 IU day during the 2nd wk of menstruation day. Hypermenorrhea 5,000 IU every day through the last wk of expected menstruation day. Hypermenorrhea 1,000 IU day during the 2nd wk of menstruatic events, the dose should be diminished to 1000 IU and continued to be administered twice a wk. Habitual abortion 5,000 IU every other day during 2nd -3nd months of pregnancy & 1,000 IU continued for 2 months. Primary & secondary amenorrhea or anovulatory cycle 2,000 IU/day for following 1-2 days after menotropin. Contraindications: Prostatic carcinoma or other androgen-dependent neoplasm, a prior allergic reaction to gonadotropin, precocious puberly. Special Precautions: Prostatomegaly, epilepsy, migraine, asthma & cardiac or renal disease. Adverse Drug Reactions: Shock, hypersensitivity, psychoneural disorder, thrombosis. Drug Interactions: In case hCG is administered after or in combination w/ FSH to induce ovulation, ovarian hyperstimulation syndrome may occur. Storage Condition: Store in the light-resistant cool place (below 15°C). Shelf Life: 24 months

โปรดอ่านเอกสารเพิ่มเติมในเอกสารทำกับยา ใบอนุญาตโฆษณาเลขที่



Manufactured by



ความสุข...ที่สมบูรณ์แบบ

" THE PERFECT HAPPINESS "

การมีลูก คือความสุงอันสมบูรณ์งอง ใครหลาย ๆ คน ครอบครัวที่มาบอกเล่า เรื่องราวแห่งความสุงนี้ เป็นคู่รักจากประเทศ เยอรมนี โดยคุณแม่เป็นคนไทย คุณสิริวรรณ หรือ *"คุณแอน"* และคุณมาร์ติน สามีชาว เยอรมัน พร้อมลูกแฝดชายหญิงอายุ 6 เดือน "คุณแอน" เริ่มศึกษาหาข้อมูลเรื่องการทำเด็กหลอดแก้ว หรือ ICSI (Intracytoplasmic Sperm Injection) ตั้งแต่พบกับสามีที่ ฮ่องกงเมื่อปี พ.ศ. 2558 ก่อนที่ทั้งสองจะตัดสินใจย้ายไปสร้าง ครอบครัวที่เยอรมนี

เธอเล่าถึงเส้นทางอันแสนทรหดของตนและสามีกว่า 5 ปีที่ผ่านมา เนื่องจากสามีของตนมีอายุมาก น้ำเชื้อน้อยมีตัวอสุจิในปริมาณที่น้อย กว่าปกติมาก จึงตัดสินใจทำเด็กหลอดแก้ว หรือ ICSI (อิ๊กซี่) ซึ่งเป็นวิธี การหนึ่งในการรักษาภาวะผู้มีบุตรยาก ด้วยการปฏิสนธินอกร่างกาย นำเอาตัวอสุจิที่ดีที่สุดผสมกับไข่ที่อยู่ในระยะที่เหมาะสมในการปฏิสนธิ โดยการฉีดอสุจิเข้าไปในเซลล์ไขโดยตรง ซึ่งกระบวนการทั้งหมดนี้จะ เกิดขึ้นในห้องปฏิบัติการ ก่อนการย้ายตัวอ่อนกลับสูโพรงมดลูกของแม่

ความเชื่อ ความหวัง ความสำเร็จ

ก่อนหน้านี้ คุณแอนได้ทำ ICSI มาหลายครั้ง โดยทำที่เยอรมนีอยู่ถึง 4 ครั้ง ซึ่งทุกครั้งที่ ทำจะได้ตัวอ่อนแค่ตัวเดียวและไม่ประสบ ความสำเร็จจนเริ่มหมดความมั่นใจลง จาก นั้น คุณแอนได้เล่าว่า

"จริง ๆ ก่อนไปเยอรมนีเคยหาข้อมูล และไปคุยกับคุณหมอสมเจตน์มาก่อนแล้ว ทราบว่าคุณหมอสามารถทำเคสยาก ๆ ได้ และเป็นผู้เชี่ยวชาญด้านนี้ ก็เลยคุยกับสามี และตัดสินใจกลับมาทำที่ไทยดีกว่า"

เมื่อมาที่โรงพยาบาลเจตนิน คุณแอนและ คุณมาร์ตินเลือกรักษากับนายแพทย์สมเจตน์ มณีปาลวิรัตน์ ตามที่ตั้งใจไว้ และจากการ ตรวจร่างกายทั้งคู่โดยละเอียดก็พบว่า คุณ มาร์ตินมีปริมาณตัวอสุจิน้อยกว่าค่าปกติ มาก ซึ่งควรมีปริมาณอสุจิมากกว่า หรือ เท่ากับ 15 ล้านเซลล์ต่อมิลลิลิตร

"คุณหมอสมเจตน์แนะนำให้ทำ ICSI อย่างเดียว กระตุ้นไข่และเก็บน้ำเชื้อกัน 3 รอบ ครั้งแรกได้ตัวอ่อน 3 ตัว คุณภาพไม่

ความประทับใจที่อยากบอกต่อ

"กว่าจะมาถึงวันนี้ เราทำมาหลายอย่างมาก แต่ก็ภูมิใจมาก คนถามเยอะเหมือนกัน แฟนก็มาเล่าให้คนที่นี่ฟังเรื่องความ ละเอียดของคุณหมอ นัดถี่ เช็คบ่อย หลายขั้นตอนมาก"

"ตอนนี้เด็ก ๆ สบายดีค่ะ 6 เดือนแล้ว กำลังเริ่มคว่ำ กำลัง พลิกตัว กำลังหยิบจับของเลยค่ะ"

ยากฝากถึงทุกคนว่าอย่าท้อ ตั้งใจ และเชื่อมั่น ในสิ่งที่เราหวัง ซึ่งมันคุ้มค่ามาก เปรียบเทียบเป็น มูลค่าไม่ได้เลยค่ะ จนถึงตอนนี้ก็ยังพูดถึงความ ประทับจากเจตนิน และบอกต่อเพื่อน ๆ อยู่เลยค่ะ ว่าหากใครมีภาวะมีบุตรยากให้ไปรับการรักษาที่ เจตนิน ทำแล้วประสบความสำเร็จนะ ¹¹

> **คุณสิริวรรณ** อายุ 34 ปี Mrs. SIRIWAN 34 Years **คุณมาร์ติน** อายุ 58 ปี Mr. MARTIN 58 Years

ดญ.คารีน่า และ ดช.เซบาสเตียน Karina and Sebastian 6 Months

ค่อยดี แต่เราก็ยังไม่ท้อ คิดว่ายังไงมันต้อง สำเร็จ เมื่อครั้งแรกไม่ติด ก็ทำครั้งที่ 2 แต่ ตัวอ่อนไม่เจริญเติบโต พอรอบ 2 ผิดหวังก็ จะไม่ทำแล้ว แต่คุณหมอบอกว่าลองอีก สักครั้งนะ ครั้งนี้คุณหมอใช้วิธีเก็บอสุจิจาก อัณฑะเพื่อนำมาทำ ICSI อีกครั้ง รอบนี้ได้ ตัวอ่อนมา 5 ตัว ตรวจแล้วปกติดี หลังจาก ย้ายตัวอ่อนรอบที่ 3 ก็สำเร็จ ได้มา 2 คน เลย มันน่าทึ่งมาก ดีใจมาก หลังจากที่ผิด หวังมาเยอะ พอเราตั้งครรภ์ มันคุ้มค่ามาก เหมือนที่คิดไว้ว่าต้องได้จากที่นี่แน่นอน เพราะที่เจตนินคือที่สุดแล้ว"

"ตอนอัลตร้าชาวด์ 4 มิติครั้งแรกรู้สึก ตื่นเต้น และตื่นเต้นทุกครั้งที่ชาวด์เลยค่ะ ได้เห็นพัฒนาการของลูกตั้งแต่อยู่ในท้อง ได้ เห็นหน้า ได้เห็นอวัยวะ ได้ยินเสียงหัวใจเต้น เห็นพัฒนาการของลูกเราเติบโตอยู่เรื่อย ๆ"

ความสุง... ที่มาก่อนกำหนด

คุณแอนอยู่ภายใต้การดูแลของนาย แพทย์สมเจตน์จนอายุครรภ์ได้ 3 เดือนครึ่ง จึงกลับเยอรมนี และทำการฝากครรภ์ต่อที่นั่น เด็ก ๆ ต่างสมบูรณ์แข็งแรงดีทั้งคู่ แต่เมื่อ อายุครรภ์ราว 7-8 เดือน คุณแอนจำเป็น ต้องมาอยู่ภายใต้การดูแลของแพทย์อย่าง ใกล้ชิด เนื่องจากประสบปัญหาปากมดลูกสั้น

"ตอนนี้เหมือนเรามีทุกสิ่ง ทุกอย่างแล้ว อยากใช้ชีวิต แบบมีลูก เลี้ยงลูก การมี ครอบครัวที่สมบูรณ์เป็น อะไรที่ดีมาก พอมีลูกแล้ว เป็นความสุงที่แท้จริงที่เรา รอมานาน งนาดอยู่ในท้อง ยังผูกพันงนาดนี้ ¹¹

คุณแอนได้คลอดก่อนกำหนด เมื่อวันที่ 3 พฤษภาคม 2563 โดยเด็ก ๆ ปลอดภัย และแข็งแรงทั้งคู่ แต่ต้องอยู่ในตู้อบ ประมาณ 6-7 สัปดาห์

"กลิ่นลูกหอมมาก ฟันมาก ในที่สุดทุก อย่างก็ผ่านไปได้ด้วยดี เห็นหน้าลูกแล้วมี พลังมาก ๆ ทุกอย่าง Complete จากที่เรา รอมานาน"





BASED ON TRUE STORIES

Having kids is the ultimate happiness for many. Like the family in this issue that tells us the story of true happiness, "Khun Siriwan (Ann)" and Mr. Martin along with their 6 months old twin boy and girl.

"Khun Ann" started researching on IVF or ICSI (Intracytoplasmic Sperm Injection) since she met her husband in Hong Kong in 2015 before they both decided to move back to Germany and started their family together.

She described their difficult journey over the past five years, with the older age of her husband, resulting in a significant lower sperm count. Therefore she decided to try ICSI, an in vitro fertilization (IVF) procedure in which a single sperm is injected directly into the cytoplasm of an egg. This process takes place in the laboratory before transfering the embryo into the uterus.

Faith, Hope, Success

Khun Ann had done the ICSI treatment many times. 4 of them were done in Germany. Everytime she went through





the process, she would only get 1 embryo and the implantation had always failed. She began to lose faith. Khun Ann said

"Truthfully, before going to Germany I had done some researches and had previously consulted *Dr. Somjate,* knowing that he could handle difficult cases and he is the expert in this field. I discussed with my husband and decided to go back to Thailand to start the procedure there"

When arriving at Jetanin Hospital, Khun Ann and Mr. Martin opted for treatment with *Dr. Somjate Manipalviratn* as intended. After

> thorough medical check-up, they found that Mr. Martin had a significantly lower sperm count.

"Dr. Somejate therefore recommended ICSI. Egg stimulation and sperm preparation for 3 times. The first time, the embryos were in poor quality but we weren't discouraged. When the first time didn't succeed, we tried for the second time but the embryo was underdeveloped. After the disappointment, we thought we would stop there but the doctor encouraged us to try one more time. This time he did a surgical sperm retrieval procedure to use for the ICSI procedure again and this time resulted in 5 embryos and was in good condition. After the third embryo transfer, it became a success resulting in twins. It was amazing after many disappointments. When we found out that I was pregnant, it was really worth it. I was sure that it would be successful here because I believed that Jetanin is the best."

"When we did the 4D ultrasound for the first time, it was so exciting to see the baby's development, their faces, their body, to hear their little heart beat, and see them grow."



Happiness...that came early

Khun Ann was under the care of Dr. Somjate until she was 3 and a

half months pregnant before she returned back to Germany and continued antenatal care there. Both of her babies were healthy but at around 7-8 months pregnancy, Khun Ann had a close medical supervision due to a short cervix.

Now it seems we have everything. I want to spend time with my children, raise them. Having a perfect family is great. Having babies is real happiness that we've been waiting for so long. Even in my womb, I felt a strong bond ³³

Khun Ann had a premature birth on May 3rd 2020. The twins were healthy and strong but had to stay in the incubator for another 6-7 weeks.

Happiness and impression that would like to pass on

"We went through a lot. So many people asked us about it. My husband told them how thorough the doctor was. Many appointments, many checkups, many procedures".

"I would like pass this on to everyone, do not be discouraged. Stay strong and have faith. It will be worth it and invaluable. Even now, we're still praising Jetanin Hospital. We constantly recommend to our friends who have infertility problems that they should go to *Jetanin*. They have a high success rate" – Khun Ann concluded with a cheerful and happy voice.



สิ่งที่มีค่า...ที่สุดในชีวิต F PRECIOUS THINGS IN LIF

ี้ เรื่องราวการมีลูกคนแรกที่ผ่านทั้งความผิดหวัง ความพยายาม ความมุ่งมั่นตั้งใจ จนสำเร็จได้ในที่สุด งองคู่รักไทย-ดัทซ์ งอง "คุณสัม" ฐานิตกาญจน์ ฮาร์สเลเกอร์ และ คุณวิลเลี่ยม อาร์เบอร์ทัส ฮาร์สเลเกอร์ พร้อมกับลูกสาวลูกครึ่งไทย-ดัทซ์ น้องอลิเซีย ฮาร์สเลเกอร์ อายุ 2 ปี

คุณส้มได้รู้จักกับคุณวิลเลี่ยม สามีของเธอมาแล้ว 8 ปีครึ่ง เริ่ม รู้จักกันที่ประเทศอ่องกงและใช้ ชีวิตคู่ร่วมกันอยู่ที่นั่นมานานกว่า 5 ปี ทั้งคู่ได้พยายามใช้เวลาอยู่ หลายปีในการมีลูกแต่ก็ไม่ประสบ ความสำเร็จ คุณส้มและคุณวิล เลี่ยมจึงได้เริ่มปรึกษาหมอที่ ฮ่องกงเพื่อเข้ารับการรักษา

จะไปให้ถึงความสำเร็จ ต้องพยายาม

"หลังจากแต่งงานกันแล้ว เราพยายาม จะมีน้องโดยธรรมชาติก่อนค่ะ ซึ่งเราใช้เวลา อยู่ 2 ปีแต่น้องก็ยังไม่มา พอตอนปี 2015 เราเลยไปปรึกษาคุณหมอที่ฮ่องกง ลอง รักษาอยู่ประมาณ 2 ปี ทำ IUI 1 ครั้ง ทำ IVF 2 ครั้ง กระตุ้นและเก็บไข่ไป 2 ครั้ง แต่ น้องก็ยังไม่มา การรักษาที่ต่างประเทศจะ ไม่มีเทคนิคเยอะเท่าที่เมืองไทยค่ะ คลินิก ที่ส้มไปทำไม่มี ICSI ไม่มี IMSI เหมือนที่ เจตนิน มีแต่ IVF กับ IUI ไม่มีการตรวจ โครโมโซมก่อนย้ายตัวอ่อนเข้าสู่โพรงมดลูก ก็จะมีบางคลินิกที่ตรวจโครโมโซม แต่ก็มีอยู่ น้อยมากค่ะ"

คุณส้มและคุณวิลเลี่ยมพยายามกว่า 5 ครั้ง ในการรักษาที่ฮ่องกง แม้ไม่สำเร็จ แต่ก็ยังไม่ หมดหวัง จนได้มีโอกาสเข้ามารักษาที่เจตนิน ตามคำแนะนำของญาติ ได้หาข้อมูล เห็นเคส ที่ประสบความสำเร็จ เห็นความน่าเชื่อถือของ เจตนิน จึงตัดสินใจเข้ารับการรักษาทันที



"คุณน้าเป็นคนแนะนำให้มารักษาที่เจตนินค่ะ ท่านรู้จักกับคุณหมอ เกรียงซัย และมีเพื่อนที่เรารู้จักเคยมารักษาแล้วประสบผลสำเร็จ ตั้งแต่ครั้งแรกเลย เราก็เลยสนใจ หาง้อมูลอ่าน ดูในเว็บไซต์ว่าที่ไหน ทำ IVF บ้าง ซึ่งเจตนินเป็นที่น่าเชื่อถือ เราก็เลยมารักษาที่นี่ค่ะ"

ยังไม่สำเร็จ ไม่ได้แปลว่าเป็นไปไม่ได้

"ส้มเป็นคนมีโรคประจำตัวอยู่แล้ว คือ เป็นโรคเบาหวานชนิดที่ 2 เลยจะมีลูกยาก และ สาเหตหลัก ๆ ที่มาตรวจและรักษาที่เจตนิน ้ก็คือ น้ำเชื้อของสามีแทบจะไม่วิ่งเลย ซึ่งอีก นิดเดียวก็จะไม่ดีแล้วค่ะ รอบแรกรักษาเมื่อ ปี 2016 เรารักษาด้วยวิธี ICSI และตรวจ โครโมโซม PGT-A ก่อนค่ะ พอหลังจากตรวจ แล้ว เราได้ตัวอ่อนแช่แข็งเพียง 1 ตัว ซึ่งเป็น เพราะน้ำเชื้อสามีไม่วิ่ง รอบที่ 2 ปี 2017 คุณ หมอเลยแนะนำให้รักษาด้วยวิธี IMSI และ ตรวจโครโมโซม PGT-A รอบนี้เราเก็บไข่ใหม่ ได้ตัวอ่อนแช่แข็งมา 3 ตัว เราก็ใส่ตัวอ่อน เข้าไป 1 ตัว ผลคือท้อง พอเราทำ IMSI แล้ว **ก็ประสบความสำเร็จเลย** ตอนนี้ก็เลยยังเหลือ ้ตัวอ่อนอยู่ค่ะ ซึ่งส้มคิดว่าในตอนนั้นมีไม่ ้กี่คลินิก ที่รักษาด้วยวิธี IMSI ค่ะ"

เพราะว่าผิดหวังในการรักษามาหลายครั้ง ความกังวลจึงมีมากขึ้น แต่สุดท้ายความ กังวลก็หายเป็นปลิดทิ้ง ถูกแทนที่ด้วยความ สุขที่ประเมินค่าไม่ได้

"ก่อนเริ่มการรักษามีความกังวลอยู่ หลายเรื่อง เพราะเราเคยรักษาและท้อง ที่ฮ่องกงมาก่อนแต่ตัวอ่อนหยุดการเจริญ เติบโต แล้วเราก็กังวลเรื่องสุขภาพด้วยค่ะ แต่พอมารักษาที่เจตนินแล้ว คุณหมอให้ ความสำคัญกับสิ่งที่เราเป็นอยู่ คุณหมอจะ คอยเซ็คตลอดเวลาว่าเราเป็นอย่างไรบ้าง ก็กังวลเหมือนกันว่าท้องแล้วจะหลุดไหม จะประสบความสำเร็จไหม แต่ครั้งแรกที่ส้ม รักษาที่เจตนินก็ประสบความสำเร็จเลย และคนส่วนมากที่มารักษาที่เจตนินก็ประสบ ความสำเร็จค่ะ"

คุณส้มได้เล่าความรู้สึกหลังที่ทราบผลว่า ท้องด้วยความตื่นเต้น หลังจากที่การรักษา ประสบความสำเร็จแล้ว คุณส้มก็อยู่ในการ ดูแลของคุณหมอเกรียงชัยอยู่ 4 เดือน ก่อน บินกลับไปฮ่องกง

"เราสองคนดีใจมากที่ใส่ตัวอ่อนครั้งเดียว ก็ติดเลย แต่ถึงติดแล้วมันก็ยังมีความกังวล อยู่ลึก ๆ ว่าน้องจะอยู่ไหม จน 2-3 เดือนไป แล้ว มันเป็นอะไรที่มหัศจรรย์มาก ตอน อัลตร้าชาวด์รู้สึกตื่นเต้นสุด ๆ เลยค่ะ ตอน ที่ได้เห็นหน้าลูกครั้งแรก ได้ยินเสียงหัวใจ เห็นว่าเขาดิ้น เขามีพัฒนาการอย่างไร และ ที่สำคัญรู้ว่าลูกเราแข็งแรง เราก็มีความสุข แล้วค่ะ ต้องขอบคุณคุณหมอด้วยนะคะ คุณหมออัลตร้าชาวด์ละเอียดมากเลยค่ะ"

คุณฐานิตกาญจน์ ฮาร์สเลเกอร์ อายุ 37 ปี MRS. Thanitkarn Hazeleger 37 Years **คุณวิลเลี่ยม อาร์เบอร์ทัส ฮาร์สเลเกอร์** อายุ 52 ปี MR. Willem Albertus Hazeleger 52 Years **ด.ญ.อลิเซีย ฮาร์สเลเกอร์** อายุ 2 ปี 8 เดือน Alicia Hazeleger 2 Years 8 month

ค้นพบสิ่งที่มีค่าที่สุดในชีวิต

" ลูกเป็นสิ่งที่มีค่ามาก ที่สุดในชีวิตงองเรา สองคนเลย เงาเง้ามา เติมเต็มทุกสิ่งทุกอย่าง ในชีวิตงองเรา ตอนนี้ เราจะคิดถึงและให้ความ สำคัญกับลูกก่อนเสมอ ครอบครัวมีความสุง แฮปปี้มาก ๆ ค่ะ ""

เราถามถึงการวางแผนที่จะมีลูกของคนที่ 2 คุณส้มตอบว่ามีแพลนจะมาใส่ตัวอ่อนอีกครั้ง ในปีหน้า และยังฝากทิ้งท้ายให้กำลังใจ สำหรับคู่ที่ยังมีปัญหามีบุตรยากไว้ด้วย

"ก็อยากจะบอกให้กับคู่สมรสที่มีอายุ เยอะแล้ว อาจจะเกิน 35 หรือ 40 ปีขึ้นไปที่ อยากจะมีบุตร หรือบางท่านอาจจะไปรักษา ที่อื่นแล้วไม่สำเร็จ ผิดหวัง ก็อยากพึ่งท้อ นะคะ อยากให้ลองเปิดใจมารักษาที่เจตนิน สักครั้งค่ะ คุณหมอที่นี่ทุกท่านเปี่ยมไปด้วย ประสบการณ์ที่ยาวนาน มีเทคนิคต่าง ๆ ขั้นตอนการรักษาที่ทันสมัย มีการตรวจ อย่างละเอียดก่อนเข้ากระบวนการรักษา"

Today we would like to share a story of a first born that went through disappointment, effort and determination until finally succeeding. A story of a Thai-Dutch couple, "Khun Som" Thanitkarn Hazeleger, Mr. William Arbertus Hazeleger and their half Thai-Dutch daughter, baby Alicia Hazeleger, age 2.

BASED ON TRUE STORIES

Khun Som and her husband got married and lived in Hongkong for 5 years. They have tried to conceive for several years but weren't successful. So they began to consult a doctor in Hong Kong to find treatment.

To reach success.. one must try

"After we got married, we tried to conceive naturally for 2 years. In 2015 we went to consult a doctor in Hong Kong and tried to do the treatment for another 2

years. We did IUI once and IVF twice, but still no baby. The treatments abroad do not have many techniques like in Thailand. The clinic that I went to does not have ICSI or IMSI like Jetanin Hospital. Also only a few clinics in Hong Kong can do chromosome screening before embryo transfer."

They both tried the treatment in Hong Kong more than 5 times. Even when it wasn't successful they were still hopeful. Until finally they had the opportunity to go consult with *Dr. Kriangchai* at Jetanin by the advice of their relatives.

Not being successful yet doesn't mean it is impossible

"I already have a medical condition, I have type 2 diabetes so it's difficult for me to have children. The main reason for doing the treatment at Jetanin is because my husband does not have a good sperm quality. If we wait any longer, it will not be good for our situation. The first treatment was in 2016. We had the ICSI treatment and the PGT-A. After the PGT-A we only got 1 frozen embryo. This is because my husband's sperm mobility is low. Our second treatment was in 2017,

my

doctor recommended IMSI and a PGT-A. This round we retrieved 3 frozen embryos. We transferred one embryo and got pregnant right away. It became successful after doing IMSI and we still have a few embry-

os left. Back then there were only a few clinics that can provide IMSI treatment."

From worries to priceless happiness. "Before any treatment, there were many concerns because we had the treatment in Hong Kong and got pregnant before, but the pregnancy stopped growing, and we were also worried about our health. But when we came to Jetanin for the treatment, the doctors really cared about our condition. Always checked up on us. We did worry whether we would get a miscarriage again or if it would be a success. But it was a success in our treatment here."

Khun Som told us the feeling after she found out she got pregnant, she felt so excited. After a successful treatment, Khun Som was under the care of Dr. Kriangchai for 4 months before flying back to Hong Kong.

"We both were very happy after our first embryo implantation and got pregnant. But even so, there was still concerns of a miscarriage after a couple months. It is very amazing when I did the ultrasound, I felt so excited to see the baby's face for the first time, to hear her heartbeat, see her kick, her developments and most importantly, knowing that our baby is healthy, that makes us happy. Thanks to our doctor for the thorough ultrasound."

Life changes after having a child

ff There has been a significant change, our daughter is very precious in our lives. She came into our lives to fulfill us. Now we think and put our daughter first. Our family is happy, we are very happy. JJ

When asked about planning for a second child, Khun Som replied that she plans to have an embryo transfer next year and also left an encouraging message to couples out there who have infertility problems.

"I would like to tell couples who are over 35 or 40 years that would like to have children and even some who have tried elsewhere and failed, try to open your heart and try the treatment at Jetanin. All the doctors here are very experienced with the advanced technologies and treatments. They have a thorough

screening before the procedure."



TPC Micropipettes

- No compromise on quality
- Micropipettes since 2000
- Designed for optimal outcome and minimal oocyte degeneration





info.punshine@gmail.com / info@punshine.com # www.punshine.com 2 +66 (0) 2-019-7550

NEW DAD: **10 TIPS** 10 เคล็ดลับสำหรับการ เริ่มต้นเป็นคุณพ่อมือใหม่

Having kids is one of the biggest events in life and your baby doesn't come with a manual. Even though mothers are usually the primary caregivers, the challenge for a new dad is to take part in helping mothers care for the little one in various matters. Today we have 10 tips for getting started as a new dad.

01

ดูแลลูกน้อยด้วย ตัวเองตั้งแต่เริ่มต้น

มีส่วนร่วมในการดูแลกิจวัตรประจำวันไม่ว่า จะเป็น การแต่งตัว การนอน การเล่น อาบน้ำ หรือการเปลี่ยนผ้าอ้อม เป็นวิธีที่ดีที่สุดที่จะ พัฒนาทักษะและเสริมสร้างความมั่นใจให้ กับคุณพ่อ สร้างความสัมพันธ์กับลูก และยัง ช่วยแบ่งเบาภาระคุณแม่อีกด้วย

Get hands on from the beginning

Dads should engage in daily routines, whether its dressing, sleeping, playing, bathing or changing diapers. This is the best way to develop skills & confidence in building a relationship with your child and help lighten the burden of mothers as well.

02 –

เรียนรู้สัญญาณ การสื่อสารจากเจ้าตัวน้อย

แม้ว่าจะยังไม่สามารถพูดสิ่งที่ต้องการได้ แต่เขาจะสื่อสารกับคุณผ่านพฤติกรรมและ ภาษากาย หมั่นสังเกตเรียนรู้พฤติกรรมเหล่า นั้น คุณจะเข้าใจสิ่งที่เขาต้องการได้มากขึ้น

Learn your baby's cues

Even though babies can't say what they want, they will communicate with you through behavior and body language. Always observe and learn those cues. Over time you'll learn how to work out what your baby needs.

เชื่อมต่อความรู้สึกกับลูกน้อย งองคุณผ่านการสัมผัส

การสัมผัสเป็นวิธีที่ทำให้เด็กรับรู้ถึงความรัก ความห่วงใยของพ่อแม่ พยายามอุ้มลูกให้บ่อย เท่าที่จะทำได้ โดยเฉพาะอุ้มกระชับแนบอก เขาจะได้ยินเสียงหัวใจของคุณ และรู้สึก อบอุ่น ไว้วางใจ และปลอดภัยจากอ้อมกอด

Connect through touch

Try to hold the baby as often as possible, especially holding them close to your chest. They will hear your heartbeat and feel the warmth, safe and secure from your embrace. การมีลูก เป็นหนึ่งเหตุการณ์ครั้ง สำคัญของซีวิต และเบบี้ตัวน้อย ของคุณไม่ได้คลอดออกมา พร้อม กับคู่มือการเลี้ยงดูแบบสำเร็จรูป และ แม้ว่าหน้าที่หลักในการดูแลลูก น้อยจะเป็นของคุณแม่ แต่สิ่งที่ท้าทาย สำหรับคุณพ่อมือใหม่ คือการมีส่วน ร่วมในการช่วยคุณแม่ดูแลเจ้าตัวน้อย ในเรื่องต่าง ๆ วันนี้เรามี 10 เคล็ดลับ สำหรับการเริ่มต้นเป็นคุณพ่อมือใหม่ มาฝากกันค่ะ

04 หมั่นพูดกับลูกน้อย

สร้างความสัมพันธ์กับลูกโดยการพูดบ่อย ๆ อาจจะระหว่างทำกิจกรรมต่าง ๆ เช่น ตอน อุ้ม ตอนเปลี่ยนผ้าอ้อม คำพูดที่ลูกได้ยินจะ ช่วยพัฒนาการเรียนรู้การสื่อสาร เสริมสร้าง ความผูกพัน หรือจะร้องเพลง เล่านิทานก็ได้

Always Talk to the baby

Build a relationship with your baby by speaking to them. May be during various activities such as carrying, changing diapers. This will helps develop communication skills. Strengthen the bond. You can also sing or tell stories.





05 ช่วยเหลือคุณแม่ งณะที่ให้นมลูก

เช่นจัดหาอาหาร น้ำดื่ม หมอนหนุน หรือ อะไรก็ตามที่คุณแม่ต้องการ รวมถึงการให้ กำลังใจเวลาที่คุณแม่มีปัญหา

Help mom while breastfeeding

Give practical support such as providing food, drinking water, a pillow or whatever the mother needs or if she's having trouble, you can give her encouragement.

06 มีเวลาส่วนตัวกับลูกแบบ One on One



เพื่อให้ลูกของคุณได้รับรู้ถึงความสำคัญ ของเขา และรู้สึกถึงความใกล้ชิด เป็นการ ช่วยสร้างความผูกพันระหว่างคุณกับลูกน้อย

Have a one-on-one time with your baby

they can be aware of how important they are and feel the closeness. It helps to build a bond between you and your baby.

ເຮีຍບຣູ້ ແລະອັพເດກນ້ອມູລເສມອ

ไม่ว่าจะเป็นลูกคนที่เท่าไหร่ มักมีสิ่งใหม่ ๆ ที่ ต้องเรียนรู้อยู่เสมอ ปัจจุบันมีแหล่งข้อมูล มากมายที่สามารถหาข้อมูลได้ การเข้าร่วม กลุ่ม หรือแลกเปลี่ยนประสบการณ์กับคุณ พ่อท่านอื่น ๆ สิ่งที่สำคัญคือการเรียนรู้จาก ประสบการณ์ในการดูแลลูกให้มาก ๆ

Keep learning and be up to date

There are many resources these days to find more information. Joining a community or exchange experience with fellow daddies. One of the best ways to learn is by doing, spending time caring for your baby.

3

เต็มใจรับ หรืองอความช่วยเหลือ จากคนรอบง้างในบางครั้ง

อาจจะช่วยทำให้การดูแลลูกน้อยของคุณ เป็นเรื่องที่ง่ายขึ้น เช่นการฝากซื้อของเล็ก ๆ น้อย ๆ หากคุณยุ่งจนไม่มีเวลา

Be willing to accept and seek help from others

It may help with taking care of your baby such as asking someone when you are too busy.



การดูแลเจ้าตัวน้อยอาจเป็นสาเหตุทำให้เครียด อย่าลืมมองโลกในแง่ดี ให้กำลังใจกัน เรียนรู้ การเป็นคุณพ่อคุณแม่ไปพร้อม ๆ กัน แบ่งปัน ประสบการณ์ สิ่งที่คาดหวังต่าง ๆ เองก็สำคัญ

Look after your relationship

Encourage and learn how to parent together. Sharing experiences and expectations together.

ี อย่าลืมดูแลตัวเอง

ถ้าคุณสบายดี ร่างกายแข็งแรง คุณจะมีความ สามารถในการดูแลลูกน้อยและคุณแม่ได้

Look after yourself

If you are well, you will have the ability to take care of your baby and support your partner.

5 จังหวัด น่าเที่ยวใน เมืองไทย 5 Best destinations

ประเทศไทยเป็นตัวเลือกที่ดีสำหรับการท่องเที่ยว มีสถานที่ที่สวย บรรยากาศดีอยู่หลายแห่ง หลังจากสถานการณ์ในช่วงนี้ผ่านไป หลาย ๆ ท่านคงจะมองหาสถานที่ท่องเที่ยวไว้สำหรับ ผ่อนคลายกับครอบครัว วันนี้เรามี 5 จังหวัด น่าเที่ยวในเมืองไทยมาฝากกันค่ะ

in Thailand

There are many beautiful scenic places with good atmospheres in Thailand to visit. After this current situation has passed, many of you might be looking for a place to spend some time and relax with your family. Today we have 5 provinces worth visiting.



Hua Hin – нัони

ทะเลใกล้กรุงเทพที่การเดินทางนั้นทั้งง่าย สะดวกสบาย จะขับรถไปเอง แวะกินของอร่อยระหว่างทางหรือจะขึ้นรถไฟก็ได้บรรยากาศไปอีกแบบ หัวหินเป็นเมืองที่น่ารัก เหมาะกับการพักผ่อน มีสถานที่ท่องเที่ยว ร้าน อาหารเด็ด ๆ รวมถึงโรงแรมที่พักหลากหลายไม่ว่าจะเป็นแบบโรแมนติก ส่วนตัว พูลวิลล่าสงบริมทะเล หรือจะเป็นที่พักในเมืองถ้าหากชอบ บรรยากาศคึกคัก เที่ยวสนุก ๆ อิ่มจุกกับของกินที่ตลาดโต้รุ่ง

The closest beach to Bangkok. People would always

think of Hua Hin. Easy and convenient traveling with a few hours drive. You can always stop for delicious food along the way or can travel by train to get a different experience. Hua Hin is a lovely place to relax. There are various tourist attractions, restaurants and hotels, whether it's for a romantic getaway with a private pool villa, calm by the sea or if it is a place to stay in town for those who love bustling atmospheres. Many good places to visit and all you can eat food until the break of dawn.

Phuket — ภูเก็ต

อีกทางเลือกที่หลายคู่รักนึกถึง เกาะขนาดใหญ่ที่สุดในไทย ตั้งอยู่ในทะเลอันดามัน มีชื่อเสียงติดอันดับทะเลสวยระดับ ต้น ๆ ของโลก ซึ่งไฮไลต์ไม่ได้มีแค่เกาะน้อยใหญ่ ทะเลสวย หาดทรายขาว ตึกสไตล์ชิโนโปรตุเกสในย่านเมืองเก่าที่มีคุณค่า ทางวัฒนธรรมเท่านั้น ยังขึ้นชื่อเรื่องอาหาร โดยเฉพาะเมนู พื้นถิ่นดั้งเดิม มีคาเฟ่ชิคเก๋ กิจกรรมบันเทิงและทัวร์หลาก หลายให้เลือกได้ไม่ซ้ำไลฟ์สไตล์ของคู่รักแต่ละคู่



The biggest island in Thailand, located in the Andaman Sea. One of the top ranked tourist cities with the most beautiful ocean in the world. The highlight just not about numerous islands, beautiful sea but also the Sino-Portuguese inspired buildings in the historic old town. Also famous for food, especially local food. Trendy cafes, wide variety of entertainment activities and tours for newlyweds to choose to fit their lifestyle.

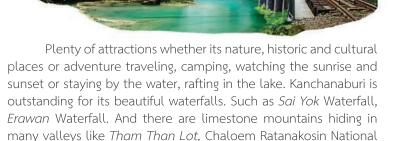
Kanchanaburi — กาญจนบุรี

ไม่ว่าจะแนวธรรมชาติ ประวัติศาสตร์ วัฒนธรรมหรือผจญภัย เที่ยวที่ นอกตัวเมือง นอนเต็นท์ ชมพระอาทิตย์ขึ้นและตก หรือพักริมน้ำบรรยากาศชิล ๆ ล่องแพเล่นน้ำบริเวณทะเลสาบเหนือเชื่อน กาญจนบุรีโดดเด่นในเรื่องของน้ำตกที่ สวยงาม ซึ่งแต่ละที่ก็สวยงามแตกต่างกันไป เช่น *น้ำตกไทรโยค น้ำตกเอราวัณ*

ใครที่ชอบความตื่นเต้นก็มีภูเขาหินปูนซุกซ่อนอยู่ ตามหุบเขามากมายอย่าง *ถ้ำธารลอด* อุทยาน แห่งชาติเฉลิมรัตนโกสินทร์ หรือ *ถ้ำพระธาตุ* เขตอุทยานแห่งชาติ

Park or Phra That Cave in Erawan National Park.

เอราวัณ





Bangkok — กรุงเทพฯ

กรุงเทพนี่ล่ะ สนุก สะดวกสบาย มีตัวเลือกมากมายให้คู่รักได้ Staycation เปลี่ยนบรรยากาศ ไม่ว่าจะ *ริมแม่น้ำเจ้าพระยา* ในโรงแรมห้าดาว หรือไปพักโรงแรมที่ตกแต่งมีสไตล์ ราคา ไม่แพงในย่านเมืองเก่าอย่าง *พระนคร สามเสน บางลำพู* แล้วจัด one day trip ถ่ายรูปสวย ๆ ตามสถานที่ท่องเที่ยวที่ เป็นไฮไลต์อย่าง *วัดพระแก้ว พระบรมมหาราชวัง* เข้าชม พิพิธภัณฑ์ ตระเวนสตรีทฟู้ดชื่อดังตามที่ต่าง ๆ

There are many options for a staycation to change the atmosphere whether it's a five star hotel along the *Chao Phraya River* or hotels with stylish décor in old town like *Phra Nakhon, Samsaen, Banglumpoo* with a price that won't break the bank. Arrange a one day trip to take beautiful pictures in highlighted tourist attractions like *Wat Phra Kaew, the Grand Palace, museums* and famous street food vendors.



Phetchabun–ເพชรบูรณ์

สัมผัสบรรยากาศดี ๆ ที่ เขาค้อ สูดอากาศบริสุทธิ์ ชมดอกไม้ ทะเลหมอก มองวิว Switzerland เมืองไทย เที่ยวธรรมชาติ อย่าง เขาตะเคียนโงะ ที่มีจุดชมวิวสวยที่สุดของเขาค้อ หรือ วัดวาอารามที่สวยงามอย่าง *วัดพระธาตุผาซ่อนแก้ว* ที่ผู้คน มักแวะมาสักการะบูชา หรือจะเที่ยวคาเฟ่บรรยากาศดี ๆ อาหารอร่อย ก็มีให้เลือกมากมาย

Experience good atmosphere, breath fresh air, enjoy the botanicals, the sea mist and the view of Switzerland of Thailand. Nature hiking at *Khao Thakian* with the most beautiful view of Khao Koh or beautiful temples like *Wat Phra That Pha Sorn Kaew* that people often visit. Or if you want to visit cafes with good ambience, good food, there are many to choose from.

ี<mark>ของมันต้องมี !</mark> แอพสำหรับคุณแม่มือใหม่

Application for New Mommies

ในโลกยุคปัจจุบัน เทคโนโลยีเข้ามามีบทบาทในชีวิตประจำวันเป็นอย่างมาก สำหรับคุณแม่ มือใหม่ก็เช่นกัน มีเรื่องต่าง ๆ มากมายที่ต้องจัดการดูแล แน่นอนว่าบางครั้ง เราไม่สามารถ จัดการทุกอย่างได้ด้วยตัวเอง การมีเทคโนโลยีมาช่วยจัดการเป็นสิ่งที่ช่วยได้มากจริง ๆ !

Technology plays a huge role in our daily lives. Fore new moms, there are many matters need to be taken care of. Sometimes we can't manage everything by ourselves. Having technology to help dealing with these matters really helps!



The Asian Parent

Baby Tracker & Kick Counter

แอพพลิเคชั่นภาษาไทยสำหรับคุณพ่อคุณแม่มือใหม่ เพื่อติดตาม

การตั้งครรภ์และติดตามพัฒนาก[่]ารเด็ก นอกจากนี้ ยังมีข้อมูลดี ๆ เกี่ยวกับการตั้งครรภ์ และการเลี้ยงลูก และยังสามารถแบ่งปันประสบการณ์แลกเปลี่ยน ความคิดเห็น กับคุณพ่อคุณแม่ท่านอื่น ๆ อีกด้วย A Thai pregnancy tracking & baby development app for new parents. This app has a good source of pregnancy and parenting information. It also features a parent support community for sharing experiences, exchange ideas with fellow parents.

+

1 out of 50 best applications according to Times Magazine. This app gives daily and weekly information about you and your baby development, features tools for checking the baby's weight, kick counter, contraction timer and mothers can talk to their babies in real time as well.



Sprout Pregnancy

+

Track Your Baby's Growth in 3D

1 ใน 50 แอพพลิเคชั่น ยอดนิยมที่จัดอันดับโดยนิตยสาร Time แอพพลิเคชั่นนี้จะให้คำแนะนำสำหรับคุณแม่ทุกวันระหว่างที่

ตั้งครรภ์ ให้ความรู้ต่าง ๆ ที่เกี่ยวข้องกับการเปลี่ยนแปลงและพัฒนาการต่าง ๆ ที่เกิดขึ้น ในร่างกายของคุณแม่ และเบบี้ในครรภ์ อัพเดทพัฒนาการลูกน้อยรายวัน รายสัปดาห์ มี Tools สำหรับเซ็คน้ำหนัก การเตะ การหดรัดตัวของมดลูก และคุณแม่ยังสามารถ คุยกับลูกน้อยได้แบบเรียลไทม์กันอีกด้วย



Another app developed by a Thai company that allows moms to track baby development and changes to the mom's body during pregnancy with customized features. Daily useful tips and articles including nutrition, pregnancy symptoms, baby & child development, and much more. Certified information by medical professionals with a Q&A feature that moms can send direct messages to the doctors. The most popular pregnancy tracker app downloaded over 40 million times worldwide. This app features healthcare tips, exercise and nutrition advice by experts. Pregnancy week by week guides for moms to read daily, interactive 3D models showing baby's development and tools to help manage various matters, to-do list & baby shopping list, a diary and baby name ideas to choose from.



Pregnancy+

Your Daily Pregnancy Tracker แอพพลิเคชั่นสำหรับคุณแม่ตั้งครรภ์ยอดนิยมที่ได้รับการดาวน์โหลด กว่า 40 ล้านครั้งจากทั่วโลก ให้ความรู้เกี่ยวกับการดูแลสุขภาพ

+


การออกกำลังกาย อาหารโภชนาการต่าง ๆ โดยผู้เชี่ยวชาญ มีเคล็ดลับต่างๆ ที่เหมาะสม กับคุณแม่ในแต่ละอายุครรภ์ให้อ่านทุกวัน มีภาพ Interactive แบบ 3D จำลองการ เจริญเติบโตของลูกน้อยในครรภ์ และเครื่องมือที่ช่วยจัดการเรื่องต่าง ๆ ของคุณแม่ให้ ง่ายขึ้น ทั้งแนะนำรายการของที่ต้องใช้ก่อนคลอด การเขียนไดอารี่ส่วนตัวสำหรับ ลูกน้อย แถมยังมีไอเดียชื่อสำหรับไว้ตั้งให้ลูกน้อยกว่าพันรายชื่อให้ได้เลือกอีกด้วย



A+ Genius Baby

Track Your Baby's Growth in 3D แอพพลิเคชั่นที่เป็นผู้เชี่ยวชาญส่วนตัว ทางด้านพัฒนาการลูกน้อยตั้งแต่เริ่ม

ตั้งครรภ์ ด้วยเนื้อหาที่ครบครันด้านโภชนาการและพัฒนาการ พร้อมวิธีการกระตุ้นพัฒนาการที่คุณแม่มือใหม่ไม่ควรพลาด มี เคล็ดลับประจำวันที่ส่งตรงถึงคุณแม่ทุกวันตรงตามช่วงวัย โปรแกรมการตั้งเตือนการปั้มนม พร้อม Live Chat ปรึกษา และพูดคุยสดผ่านมือถือ กับผู้เขี่ยวชาญด้านโภชนาการและ พัฒนาการของลูกน้อย โดยข้อมูลในแอพพลิเคชั่นได้รับการ ตรวจสอบความถูกต้องจากแพทย์ผู้เชี่ยวชาญ Your personal expert in baby development with rich content on nutrition and growth. Also, methods to stimulate development that new moms can't miss. With daily tips sent directly to moms according to each trimester. Breast pump reminder. Live chat and over the phone consultations with nutrition and baby development experts.





Mali Pregnancy & Baby Tracker

Mali Pregnancy & Baby Tracker อีกหนึ่งแอพพลิเคชั่นที่พัฒนาโดยบริษัท

ในเมืองไทย ช่วยให้คุณแม่ได้ติดตามดูพัฒนาการของลูกน้อย ในครรภ์ และการเปลี่ยนแปลงต่าง ๆ ของร่างกายของคุณแม่ ได้ในทุกวัน ฟีเจอร์ต่าง ๆ ในแอพจะถูกปรับแต่งให้เข้ากับตัว คุณแม่และลูกน้อยในทุกขั้นตอน มีเกร็ดความรู้และบทความ ที่มีประโยชน์ทุก ๆ ด้านให้คุณแม่ได้อ่านทุกวัน ทั้งเรื่องเกี่ยวกับ สารอาหาร, อาการระหว่างตั้งครรภ์ต่าง ๆ, การเปลี่ยนแปลง ของร่างกาย, พัฒนาการของลูกในครรภ์, พัฒนาการเด็กเล็ก และอื่น ๆ อีกมาก โดยทุกข้อมูลได้รับการ ยืนยันจากแพทย์ผู้ เชี่ยวชาญเรียบร้อยแล้ว นอกจากนี้คุณแม่ยังสามารถส่ง คำถามมาให้แพทย์ผู้เชี่ยวชาญของตอบได้อีกด้วย

WHAT'S NEWS



อาคารเจตนิน ได้มีการตกแต่ง ปรับปรุงภายนอกอาคารและ ภายในอาคารในส่วนต่าง ๆ อย่างสวยงาม พร้อมให้บริการ คู่สมรสที่มาใช้บริการอย่างดี ที่สุด ไม่ว่าจะเป็นส่วนต้อนรับ ส่วนพักรอ ห้องตรวจ แผนก ให้คำปรึกษา ฯลฯ

JETANIN RENOVATION

We are pleased to announce that our highly anticipated renovation on Jetanin building has been completed with extensive exterior and interior renovations. We've created different zones such as the reception area, waiting room, examination room and consultation department, etc. to provide the very best service to our valued patients.





LACTOGG THE GOLD STANDARD GG PROBIOTIC

GG highlights:

- Reduces risk of allergy occurrence in children^{1,2}
- Fosters development of healthy microbiome³
- Reduces impact of C-sect on newborn's health^{4,5,}
- Prevents constipation in moms & babies⁷
- GG strain is proven safe throughout pregnancy & during breastfeeding^{1,8,9,10}



100% Vegetarian
 No artificial flavouring
 All European ingredients
 World's most reserached probiotic

WWW.LACTOGG.COM

Email: lactogg.th@gmail.com Tel: (668) 1551-2500 IG: lacto_gg_thalland Reference: VKallionaki M et al. The Lancet 2001; 357:1076-9 _2Kallionaki M et al. J Allergy Clin Immunol 2007;116(1) 019-71 _J Coc M Vet al. PLoS OND: 5010; 501:6745 4 / Dominguez-Bello M et al. P J NAS 2010; 107(28) 11971-5 _5Kueimonde M et al. PUON 2006;42186-70 _6/. Korpela K et al. Microbione 2018;6182 - 7/ de Dotterud Ck et al. Br J Dermitol 2010;135:366-23 10(R autatas et al. J Allergy Clin Immunol 2002;109:119-21 "Educational material from healthcare profession"





8 LACTOGO

RECOMMENDE

Vitrolife 🗖

CULTURE MEDIA

EMBRYOGLUE

Implantation promoting medium for increased take-home baby rate.

Improved pregnancy rate Improved implantation

rate

More babies born adverse

No

events



EmbryoGlue

REF 10085, 10 mL. Medium for embryo transfer containing Hyaluronan, Recombinant Human Album nd gentamicin. lot for use as an injectable

Containing hi fuman album NEA (1-celler 180%, Endet 团 12345 1234-5 FERILE A

Embryol

E 90168.

lot for use as an injectable product.

1234-5

Find the Fittest MACS[®] ART Annexin V System

Easy, fast, and specific depletion of unwanted apoptotic spermatozoa

- Improve quality of sperm preparations
- Obtain desired population within 30 minutes
- Proven technology for optimal results



Distributor A.P.TEC (Thailand) Tel 662-9262428-30 http://aptecthailand.co.th

We deliver leading, innovative ART solutions to the benefit of families.





